

議 案 書

議 案 番 号	件 名	頁
議案第 7 号	平成 2 6 年度神奈川県後期高齢者医療広域連合後期高齢者医療特別会計補正予算（第 1 号）	1 1
認定第 1 号	平成 2 5 年度神奈川県後期高齢者医療広域連合一般会計歳入歳出決算認定について	2 5
認定第 2 号	平成 2 5 年度神奈川県後期高齢者医療広域連合後期高齢者医療特別会計歳入歳出決算認定について	2 5

平成 2 6 年 8 月 2 1 日

神奈川県後期高齢者医療広域連合

平成26年度

神奈川県後期高齢者医療広域連合

後期高齢者医療特別会計補正予算（第1号）

議案第 7 号

平成 26 年度神奈川県後期高齢者医療広域連合後期高齢者
医療特別会計補正予算（第 1 号）

平成 26 年度神奈川県後期高齢者医療広域連合後期高齢者医療特別会計補正予算（第 1 号）は、次に定めるところによる。

（歳入歳出予算の補正）

- 第 1 条 歳入歳出予算の総額に歳入歳出それぞれ 676,317 千円を追加し、歳入歳出それぞれ 755,075,286 千円とする。
- 2 歳入歳出予算の補正の款項の区分及び当該区分ごとの金額並びに補正後の歳入歳出予算の金額は、「第 1 表 歳入歳出予算補正」による。

平成 26 年 8 月 21 日 提出

神奈川県後期高齢者医療広域連合長 林 文 子

（提案理由）

地方自治法（昭和 22 年法律第 67 号）第 292 条の規定において準用する同法第 96 条第 1 項の規定に基づき、平成 26 年度神奈川県後期高齢者医療広域連合後期高齢者医療特別会計補正予算（第 1 号）案を提出する。

第 1 表 歳入歳出予算補正

歳入

(単位 千円)

款	項	補正前の額	補正額	計
2. 国庫支出金		211,493,129	675,854	212,168,983
	2. 国庫補助金	39,933,213	675,854	40,609,067
6. 財産収入		687	463	1,150
	1. 財産運用収入	687	463	1,150
歳	入	合	計	
		754,398,969	676,317	755,075,286

歳 出

(単位 千円)

款	項	補正前の額	補 正 額	計
4. 基金積立金		6,182,645	676,317	6,858,962
	1. 基金積立金	6,182,645	676,317	6,858,962
歳 出	合 計	754,398,969	676,317	755,075,286

平成26年度神奈川県後期高齢者医療広域連合

後期高齢者医療特別会計補正予算に関する説明書

歳入歳出補正予算事項別明細書

1 総括
歳入

(単位 千円)

款	補正前の額	補正額	計
2. 国庫支出金	211,493,129	675,854	212,168,983
6. 財産収入	687	463	1,150
歳入合計	754,398,969	676,317	755,075,286

歳 出

(単位 千円)

款	補正前の額	補 正 額	計	補 正 額 の 財 源 内 訳			
				特 定 財 源			一 般 財 源
				国県支出金	地方債	その他	
4. 基金積立金	6,182,645	676,317	6,858,962	675,854		463	
歳 出 合 計	754,398,969	676,317	755,075,286	675,854		463	

2 歳 入

(款) 2. 国庫支出金

(項) 2. 国庫補助金

目	補正前の額	補 正 額	計
3. 円滑運営臨時特例交付金	3,631,562	675,854	4,307,416
計	3,631,562	675,854	4,307,416

(款) 6. 財産収入

(項) 1. 財産運用収入

目	補正前の額	補 正 額	計
1. 利子及び配当金	687	463	1,150
計	687	463	1,150

(単位 千円)

節		説明
区分	金額	
1. 円滑運営臨時特例交付金	675,854	○円滑運営臨時特例交付金 675,854

(単位 千円)

節		説明
区分	金額	
1. 臨時特例基金利子及び配当金	463	○臨時特例基金運用利子 463

3 歳 出

(款) 4. 基金積立金

(項) 1. 基金積立金

目	補正前の額	補 正 額	計	補 正 額 の 財 源 内 訳			
				特 定 財 源			一般財源
				国県支出金	地方債	その他	
2. 臨時特例基金積立金	3,631,589	676,317	4,307,906	675,854		463	
計	3,631,589	676,317	4,307,906	675,854		463	

(単位 千円)

節		説明
区分	金額	
25. 積立金	676,317	○臨時特例基金積立金 676,317

平成25年度

神奈川県後期高齢者医療広域連合
一般会計・後期高齢者医療特別会計
歳入歳出決算書及び附属書類

認定第1号

平成25年度神奈川県後期高齢者医療広域連合一般会計歳入歳出決算認定について

地方自治法（昭和22年法律第67号）第292条において準用する同法第233条第3項の規定に基づき、平成25年度神奈川県後期高齢者医療広域連合一般会計歳入歳出決算を別紙監査委員の意見を付けて議会の認定に付する。

平成26年8月21日 提出

神奈川県後期高齢者医療広域連合長 林 文子

認定第 2 号

平成 2 5 年度神奈川県後期高齢者医療広域連合後期高齢者
医療特別会計歳入歳出決算認定について

地方自治法（昭和 2 2 年法律第 6 7 号）第 2 9 2 条において準用する
同法第 2 3 3 条第 3 項の規定に基づき、平成 2 5 年度神奈川県後期高齢者
医療広域連合後期高齢者医療特別会計歳入歳出決算を別紙監査委員の意
見を付けて議会の認定に付する。

平成 2 6 年 8 月 2 1 日 提出

神奈川県後期高齢者医療広域連合長 林 文 子

平成 25 年 度

区 分	予 算 現 額	収 入 済 額
一 般 会 計	2,295,629,000	2,295,612,838
後期高齢者医療特別会計	735,290,175,000	724,981,739,247
合 計	737,585,804,000	727,277,352,085

決算総括表

(単位：円)

支出済額	差引残額	翌年度繰越財源	翌年度へ繰越
2,090,091,881	205,520,957	0	205,520,957
704,734,390,889	20,247,348,358	0	20,247,348,358
706,824,482,770	20,452,869,315	0	20,452,869,315

平成25年度

一般会計歳入歳出決算書

歳入

款	項	予算現額	調定額
1. 分担金及び負担金		1,771,684,000	1,771,684,000
	1. 負担金	1,771,684,000	1,771,684,000
2. 国庫支出金		210,483,000	210,745,508
	1. 国庫補助金	210,483,000	210,745,508
3. 財産収入		45,000	122,292
	1. 財産運用収入	45,000	122,292
4. 繰入金		5,281,000	4,692,882
	1. 基金繰入金	5,281,000	4,692,882
5. 繰越金		308,035,000	308,035,325
	1. 繰越金	308,035,000	308,035,325
6. 諸収入		101,000	332,831
	1. 預金利子	100,000	313,291
	2. 雑入	1,000	19,540
歳入合計		2,295,629,000	2,295,612,838

(単位：円)

収入済額	不納欠損額	収入未済額	予算現額と 収入済額との比較 (収入済額 - 予算現額)
1,771,684,000	0	0	0
1,771,684,000	0	0	0
210,745,508	0	0	262,508
210,745,508	0	0	262,508
122,292	0	0	77,292
122,292	0	0	77,292
4,692,882	0	0	△ 588,118
4,692,882	0	0	△ 588,118
308,035,325	0	0	325
308,035,325	0	0	325
332,831	0	0	231,831
313,291	0	0	213,291
19,540	0	0	18,540
2,295,612,838	0	0	△ 16,162

歳 出

款	項	予 算 現 額
1. 議会費		1,452,000
	1. 議会費	1,452,000
2. 総務費		2,284,176,000
	1. 総務管理費	2,283,813,000
	2. 選挙費	42,000
	3. 監査委員費	321,000
3. 民生費		1,000
	1. 社会福祉費	1,000
4. 予備費		10,000,000
	1. 予備費	10,000,000
歳 出 合 計		2,295,629,000

(単位：円)

支出済額	翌年度繰越額	不用額	予算現額と 支出済額との比較 (予算現額 - 支出済額)
994,929	0	457,071	457,071
994,929	0	457,071	457,071
2,089,096,952	0	195,079,048	195,079,048
2,088,770,442	0	195,042,558	195,042,558
38,480	0	3,520	3,520
288,030	0	32,970	32,970
0	0	1,000	1,000
0	0	1,000	1,000
0	0	10,000,000	10,000,000
0	0	10,000,000	10,000,000
2,090,091,881	0	205,537,119	205,537,119

歳入歳出差引残額

205,520,957 円

平成25年度

一般会計歳入歳出決算
事項別明細書

歳入

款	項	目	予 算		現	額
			当 初 予 算 額	補 正 予 算 額	繼 続 費 及 び 線 越 事 業 費 充 越 財 源 額	計
1 分担金及び負担金			1,771,684,000	0	0	1,771,684,000
	1 負担金		1,771,684,000	0	0	1,771,684,000
		1 事務費負担金	1,771,684,000	0	0	1,771,684,000

(単位：円)

節		調 定 額	収 入 済 額	不納欠損額	収入未済額	備 考
区 分	金 額					
		1,771,684,000	1,771,684,000	0	0	
		1,771,684,000	1,771,684,000	0	0	
		1,771,684,000	1,771,684,000	0	0	
1 事務費負担金	1,771,684,000	1,771,684,000	1,771,684,000	0	0	○事務費負担金 1,771,684,000 横浜市負担金 691,460,671 川崎市負担金 243,076,734 相模原市負担金 126,914,858 横須賀市負担金 93,060,419 平塚市負担金 52,392,245 鎌倉市負担金 44,297,907 藤沢市負担金 80,824,107 小田原市負担金 43,553,162 茅ヶ崎市負担金 48,532,279 逗子市負担金 16,923,651 三浦市負担金 14,036,086 秦野市負担金 32,946,921 厚木市負担金 40,343,113 大和市負担金 42,652,491 伊勢原市負担金 20,638,427 海老名市負担金 24,617,678 座間市負担金 25,229,124 南足柄市負担金 11,818,162 綾瀬市負担金 17,350,007 葉山町負担金 10,219,770

款	項	目	予 算		現 額	
			当 初 予 算 額	補 正 予 算 額	繼 続 費 及 び 線 越 事 業 費 線 越 財 源 充 当 額	計
2 国庫支出金			207,190,000	3,293,000	0	210,483,000
	1 国庫補助金		207,190,000	3,293,000	0	210,483,000
		1 民生費国庫補助金	207,190,000	3,293,000	0	210,483,000
3 財産収入			45,000	0	0	45,000
	1 財産運用収入		45,000	0	0	45,000
		1 利子及び配当金	45,000	0	0	45,000

(単位：円)

節		調 定 額	収 入 済 額	不 納 欠 損 額	収 入 未 済 額	備 考	
区 分	金 額						
						寒川町負担金	11,106,394
						大磯町負担金	10,042,427
						二宮町負担金	9,383,662
						中井町負担金	4,629,039
						大井町負担金	5,910,133
						松田町負担金	5,372,909
						山北町負担金	5,587,834
						開成町負担金	5,719,959
						箱根町負担金	5,617,506
						真鶴町負担金	4,770,409
						湯河原町負担金	9,164,646
						愛川町負担金	10,171,766
						清川村負担金	3,319,504
		210,745,508	210,745,508	0	0		
		210,745,508	210,745,508	0	0		
		210,745,508	210,745,508	0	0		
1	財政調整交付金	201,293,000	201,328,508	0	0	○特別調整交付金	201,328,508
2	後期高齢者医療制度事業費補助金	9,190,000	9,417,000	0	0	○後期高齢者医療制度事業費補助金	9,417,000
		122,292	122,292	0	0		
		122,292	122,292	0	0		
		122,292	122,292	0	0		
1	利子及び配当金	45,000	122,292	0	0	○財政調整基金運用利子	122,292

款	項	目	予 算		現	額
			当 初 予 算 額	補 正 予 算 額	繼 続 費 及 び 繰 越 事 業 費 繰 越 財 源 充 当 額	計
4 繰入金			5,029,000	252,000	0	5,281,000
	1 基金繰入金		5,029,000	252,000	0	5,281,000
		1 臨時特例基金繰入金	5,029,000	252,000	0	5,281,000
5 繰越金			1,000	308,034,000	0	308,035,000
	1 繰越金		1,000	308,034,000	0	308,035,000
		1 繰越金	1,000	308,034,000	0	308,035,000
6 諸収入			101,000	0	0	101,000
	1 預金利子		100,000	0	0	100,000
		1 預金利子	100,000	0	0	100,000
	2 雑入		1,000	0	0	1,000
		1 雑入	1,000	0	0	1,000
歳 入 合 計			1,984,050,000	311,579,000	0	2,295,629,000

(単位：円)

節		調 定 額	収 入 済 額	不納欠損額	収入未済額	備 考
区 分	金 額					
		4,692,882	4,692,882	0	0	
		4,692,882	4,692,882	0	0	
		4,692,882	4,692,882	0	0	
1 臨時特例基金 繰入金	5,281,000	4,692,882	4,692,882	0	0	○臨時特例基金繰入金 4,692,882
		308,035,325	308,035,325	0	0	
		308,035,325	308,035,325	0	0	
		308,035,325	308,035,325	0	0	
1 前年度繰越金	308,035,000	308,035,325	308,035,325	0	0	○前年度繰越金 308,035,325
		332,831	332,831	0	0	
		313,291	313,291	0	0	
		313,291	313,291	0	0	
1 預金利子	100,000	313,291	313,291	0	0	○預金利子 313,291
		19,540	19,540	0	0	
		19,540	19,540	0	0	
1 雑入	1,000	19,540	19,540	0	0	○雑入 19,540
		2,295,612,838	2,295,612,838	0	0	

歳 出

款	項	目	予 算 現 額				計
			当初予算額	補正予算額	継続費及び 繰越事業費 繰 越 額	予 備 費 支出及び 流用増減	
1 議会費			1,452,000	0	0	0	1,452,000
	1 議会費		1,452,000	0	0	0	1,452,000
		1 議会費	1,452,000	0	0	0	1,452,000
2 総務費			1,972,597,000	311,579,000	0	0	2,284,176,000
	1 総務管理費		1,972,234,000	311,579,000	0	0	2,283,813,000
		1 一般管理費	1,972,188,000	14,263,000	0	△ 77,000	1,986,374,000

(単位：円)

節		支出済額	翌年度繰越額			不用額	備考
			継続費 通次繰越	繰越明許費	事故繰越		
区分	金額						
		994,929	0	0	0	457,071	
		994,929	0	0	0	457,071	
		994,929	0	0	0	457,071	
1 報酬	624,000	386,000	0	0	0	238,000	○議会運営費 994,929
9 旅費	310,000	115,630	0	0	0	194,370	
10 交際費	15,000	0	0	0	0	15,000	
11 需用費	3,000	2,360	0	0	0	640	
12 役務費	32,000	31,590	0	0	0	410	
14 使用料及び 賃借料	468,000	459,349	0	0	0	8,651	
		2,089,096,952	0	0	0	195,079,048	
		2,088,770,442	0	0	0	195,042,558	
		1,791,331,628	0	0	0	195,042,372	
1 報酬	400,000	224,000	0	0	0	176,000	○広域連合運営管理費
8 報償費	22,000	21,000	0	0	0	1,000	77,864,232
9 旅費	1,225,000	695,710	0	0	0	529,290	○広域連合事業費負担金
10 交際費	30,000	0	0	0	0	30,000	314,598,074
11 需用費	20,552,000	15,050,588	0	0	0	5,501,412	○会計関係費 71,570
12 役務費	152,928,000	137,491,923	0	0	0	15,436,077	○高齢者医療管理費
13 委託料	1,164,870,000	1,058,433,508	0	0	0	106,436,492	215,295,928
14 使用料及び 賃借料	56,439,000	54,856,184	0	0	0	1,582,816	○保険料関係事業費 1,841,864
18 備品購入費	97,000	96,075	0	0	0	925	○資格管理事業費 68,659,476
19 負担金、補助及び交付 金	579,092,000	513,743,837	0	0	0	65,348,163	○給付関係事業費 213,541,592 ○医療費適正化事業費
23 償還金、利 子及び割引 料	10,719,000	10,718,803	0	0	0	197	286,624,000

款	項	目	予 算 現 額				計
			当初予算額	補正予算額	継続費及び繰越事業費繰越額	予備費支出及び流用増減	
		2 財政調整基金費	46,000	297,316,000	0	77,000	297,439,000
	2 選挙費		42,000	0	0	0	42,000
		1 選挙管理委員会費	42,000	0	0	0	42,000
	3 監査委員費		321,000	0	0	0	321,000
		1 監査委員費	321,000	0	0	0	321,000
3 民生費			1,000	0	0	0	1,000
	1 社会福祉費		1,000	0	0	0	1,000
		1 老人福祉費	1,000	0	0	0	1,000
4 予備費			10,000,000	0	0	0	10,000,000
	1 予備費		10,000,000	0	0	0	10,000,000
		1 予備費	10,000,000	0	0	0	10,000,000
歳 出 合 計			1,984,050,000	311,579,000	0	0	2,295,629,000

(単位：円)

節		支出済額	翌年度繰越額			不用額	備考
			継続費 通次繰越	繰越明許費	事故繰越		
区分	金額						
							○電算システム関係費 593,928,638 ○広報広聴活動関係費 18,906,254 2目25節へ流用 77,000
		297,438,814	0	0	0	186	
25 積立金	297,439,000	297,438,814	0	0	0	186	○財政調整基金費 297,438,814 1目13節より流用 77,000
		38,480	0	0	0	3,520	
		38,480	0	0	0	3,520	
1 報酬	25,000	25,000	0	0	0	0	○選挙管理運営費 38,480
9 旅費	17,000	13,480	0	0	0	3,520	
		288,030	0	0	0	32,970	
		288,030	0	0	0	32,970	
1 報酬	292,000	272,000	0	0	0	20,000	○監査委員費 288,030
9 旅費	21,000	13,420	0	0	0	7,580	
11 需用費	8,000	2,610	0	0	0	5,390	
		0	0	0	0	1,000	
		0	0	0	0	1,000	
		0	0	0	0	1,000	
28 繰出金	1,000	0	0	0	0	1,000	
		0	0	0	0	10,000,000	
		0	0	0	0	10,000,000	
		0	0	0	0	10,000,000	
29 予備費	10,000,000	0	0	0	0	10,000,000	
		2,090,091,881	0	0	0	205,537,119	

平成25年度

一般会計実質収支に関する調書

実質収支に関する調書

【一般会計】

(単位:千円)

区 分	金 額	
1. 歳入総額	2,295,613	
2. 歳出総額	2,090,092	
3. 歳入歳出差引残額	205,521	
4. 翌年度へ 繰り越すべき財源	(1) 継続費通次繰越額	0
	(2) 繰越明許費繰越額	0
	(3) 事故繰越し繰越額	0
	計	0
5. 実質収支額	205,521	
6. 実質収支額のうち地方自治法第233条の2の 規定による基金繰入額	0	

- ※) 1、2の表示単位未満の端数は四捨五入とした。
 ※) 3は1から2を減じ、5は3から4を減じた数値である。

平成25年度

後 期 高 齡 者 医 療
特 別 会 計 歳 入 歳 出 決 算 書

歳入

款	項	予算現額	調定額
1. 市町村支出金		144,161,941,000	143,384,211,601
	1. 市町村負担金	144,161,941,000	143,384,211,601
2. 国庫支出金		202,102,013,000	206,483,704,013
	1. 国庫負担金	167,528,256,000	171,108,986,195
	2. 国庫補助金	34,573,757,000	35,374,717,818
3. 県支出金		59,879,218,000	54,289,056,000
	1. 県負担金	57,879,218,000	54,289,056,000
	2. 県財政安定化基金支出金	2,000,000,000	0
4. 支払基金交付金		314,586,763,000	305,947,614,000
	1. 支払基金交付金	314,586,763,000	305,947,614,000
5. 特別高額医療費共同事業交付金		190,643,000	178,183,819
	1. 特別高額医療費共同事業交付金	190,643,000	178,183,819
6. 財産収入		1,492,000	532,769
	1. 財産運用収入	1,492,000	532,769
7. 繰入金		5,955,773,000	5,903,845,271
	1. 基金繰入金	5,955,772,000	5,903,845,271
	2. 他会計繰入金	1,000	0
8. 繰越金		8,004,186,000	8,004,185,639
	1. 繰越金	8,004,186,000	8,004,185,639
9. 県財政安定化基金借入金		1,000	0
	1. 県財政安定化基金借入金	1,000	0

(単位：円)

収入済額	不納欠損額	収入未済額	予算現額と 収入済額との比較 (収入済額－予算現額)
143,384,211,601	0	0	△ 777,729,399
143,384,211,601	0	0	△ 777,729,399
206,483,704,013	0	0	4,381,691,013
171,108,986,195	0	0	3,580,730,195
35,374,717,818	0	0	800,960,818
54,289,056,000	0	0	△ 5,590,162,000
54,289,056,000	0	0	△ 3,590,162,000
0	0	0	△ 2,000,000,000
305,947,614,000	0	0	△ 8,639,149,000
305,947,614,000	0	0	△ 8,639,149,000
178,183,819	0	0	△ 12,459,181
178,183,819	0	0	△ 12,459,181
532,769	0	0	△ 959,231
532,769	0	0	△ 959,231
5,903,845,271	0	0	△ 51,927,729
5,903,845,271	0	0	△ 51,926,729
0	0	0	△ 1,000
8,004,185,639	0	0	△ 361
8,004,185,639	0	0	△ 361
0	0	0	△ 1,000
0	0	0	△ 1,000

款	項	予 算 現 額	調 定 額
10. 諸収入		408,145,000	790,429,155
	1. 延滞金、加算金及び過料	10,001,000	16,902,882
	2. 預金利子	10,000,000	18,071,351
	3. 雑入	388,144,000	755,454,922
歳 入 合 計		735,290,175,000	724,981,762,267

(単位：円)

収入済額	不納欠損額	収入未済額	予算現額と 収入済額との比較 (収入済額－予算現額)
790,406,135	0	23,020	382,261,135
16,902,882	0	0	6,901,882
18,071,351	0	0	8,071,351
755,431,902	0	23,020	367,287,902
724,981,739,247	0	23,020	△ 10,308,435,753

歳 出

款	項	予 算 現 額
1. 保険給付費		723,466,502,000
	1. 保険給付費	723,466,502,000
2. 県財政安定化基金拠出金		618,450,000
	1. 県財政安定化基金拠出金	618,450,000
3. 特別高額医療費共同事業拠出金		190,643,000
	1. 特別高額医療費共同事業拠出金	190,643,000
4. 保健事業費		2,195,255,000
	1. 健康保持増進事業費	2,195,255,000
5. 基金積立金		2,608,837,000
	1. 基金積立金	2,608,837,000
6. 公債費		10,000,000
	1. 利子	10,000,000
7. 諸支出金		6,200,488,000
	1. 償還金及び還付加算金	6,200,488,000
歳 出 合 計		735,290,175,000

(単位：円)

支出済額	翌年度繰越額	不用額	予算現額と 支出済額との比較 (予算現額－支出済額)
693,374,394,733	0	30,092,107,267	30,092,107,267
693,374,394,733	0	30,092,107,267	30,092,107,267
590,721,000	0	27,729,000	27,729,000
590,721,000	0	27,729,000	27,729,000
151,911,168	0	38,731,832	38,731,832
151,911,168	0	38,731,832	38,731,832
1,965,836,239	0	229,418,761	229,418,761
1,965,836,239	0	229,418,761	229,418,761
2,607,877,769	0	959,231	959,231
2,607,877,769	0	959,231	959,231
0	0	10,000,000	10,000,000
0	0	10,000,000	10,000,000
6,043,649,980	0	156,838,020	156,838,020
6,043,649,980	0	156,838,020	156,838,020
704,734,390,889	0	30,555,784,111	30,555,784,111

歳入歳出差引残額 20,247,348,358 円

平成25年度

後 期 高 齡 者 医 療
特 別 会 計 歳 入 歳 出 決 算
事 項 別 明 細 書

歳入

款	項	目	予 算		現	額
			当 初 予 算 額	補 正 予 算 額	繼 続 費 及 び 線 越 事 業 費 充 越 財 源 額	計
1 市町村支出金			144,161,941,000	0	0	144,161,941,000
	1 市町村負担金		144,161,941,000	0	0	144,161,941,000
		1 保険料等負担金	89,337,389,000	0	0	89,337,389,000

(単位：円)

節		調 定 額	収 入 済 額	不 納 欠 損 額	収 入 未 済 額	備 考
区 分	金 額					
		143,384,211,601	143,384,211,601	0	0	
		143,384,211,601	143,384,211,601	0	0	
		88,559,692,601	88,559,692,601	0	0	
1 保険料納付金	79,079,125,000	78,643,550,695	78,643,550,695	0	0	○保険料納付金 78,643,550,695 横浜市納付金 34,324,584,459 川崎市納付金 10,303,633,310 相模原市納付金 5,208,247,110 横須賀市納付金 4,191,962,303 平塚市納付金 1,776,620,180 鎌倉市納付金 2,758,105,650 藤沢市納付金 3,875,526,350 小田原市納付金 1,800,168,573 茅ヶ崎市納付金 2,183,681,280 逗子市納付金 926,912,790 三浦市納付金 485,575,730 秦野市納付金 1,202,480,880 厚木市納付金 1,552,512,300 大和市納付金 1,697,018,015 伊勢原市納付金 771,495,900 海老名市納付金 923,574,980 座間市納付金 876,855,820 南足柄市納付金 409,511,770 綾瀬市納付金 598,913,060

款	項	目	予 算		現 額	
			当 初 予 算 額	補 正 予 算 額	繼 続 費 及 び 線 越 事 業 費 充 越 財 源 額	計

(単位：円)

節		調 定 額	収 入 済 額	不 納 欠 損 額	収 入 未 済 額	備 考
区 分	金 額					
						葉山町納付金 409,138,150
						寒川町納付金 335,738,990
						大磯町納付金 361,669,630
						二宮町納付金 341,402,470
						中井町納付金 76,723,950
						大井町納付金 126,552,920
						松田町納付金 124,812,320
						山北町納付金 131,194,102
						開成町納付金 126,006,970
						箱根町納付金 130,275,120
						真鶴町納付金 79,142,660
						湯河原町納付金 255,081,673
						愛川町納付金 253,770,040
						清川村納付金 24,661,240
2 滞納繰越金	280,980,000	313,696,565	313,696,565	0	0	○滞納繰越金 313,696,565
						横浜市納付金 132,093,866
						川崎市納付金 45,664,930
						相模原市納付金 17,543,135
						横須賀市納付金 14,837,327
						平塚市納付金 9,132,480
						鎌倉市納付金 10,318,545
						藤沢市納付金 20,294,696
						小田原市納付金 5,169,040
						茅ヶ崎市納付金 9,901,160

款	項	目	予 算		現 額	
			当 初 予 算 額	補 正 予 算 額	繼 続 線 充	費 事 業 財 源 額

(単位：円)

節		調定額	収入済額	不納欠損額	収入未済額	備考
区分	金額					
						逗子市納付金 2,853,140
						三浦市納付金 4,236,459
						秦野市納付金 6,469,830
						厚木市納付金 7,012,450
						大和市納付金 4,393,365
						伊勢原市納付金 1,962,570
						海老名市納付金 2,499,100
						座間市納付金 4,095,105
						南足柄市納付金 1,297,950
						綾瀬市納付金 1,376,260
						葉山町納付金 2,050,360
						寒川町納付金 933,710
						大磯町納付金 1,454,200
						二宮町納付金 933,390
						大井町納付金 330,080
						松田町納付金 759,790
						山北町納付金 303,100
						開成町納付金 404,150
						箱根町納付金 2,374,280
						真鶴町納付金 632,320
						湯河原町納付金 1,678,577
						愛川町納付金 603,970
						清川村納付金 87,230

款	項	目	予 算		現 額	
			当 初 予 算 額	補 正 予 算 額	繼 続 費 及 び 線 越 事 業 費 充 越 財 源 額	計

(単位：円)

節		調 定 額	収 入 済 額	不納欠損額	収入未済額	備 考	
区 分	金 額						
3	保険基盤安定 制度拠出金	9,977,284,000	9,602,445,341	9,602,445,341	0	0	○保険基盤安定制度拠出金 9,602,445,341 横浜市拠出金 3,939,995,459 川崎市拠出金 1,263,864,325 相模原市拠出金 663,703,593 横須賀市拠出金 573,661,475 平塚市拠出金 302,589,987 鎌倉市拠出金 261,064,663 藤沢市拠出金 427,350,312 小田原市拠出金 267,938,927 茅ヶ崎市拠出金 262,878,180 逗子市拠出金 91,789,267 三浦市拠出金 94,163,129 秦野市拠出金 177,210,750 厚木市拠出金 192,262,588 大和市拠出金 207,457,911 伊勢原市拠出金 100,906,952 海老名市拠出金 102,585,525 座間市拠出金 124,835,318 南足柄市拠出金 52,707,635 綾瀬市拠出金 75,545,513 葉山町拠出金 46,321,725 寒川町拠出金 45,969,978 大磯町拠出金 50,327,263

款	項	目	予 算		現 額	
			当 初 予 算 額	補 正 予 算 額	繼 続 費 及 び 線 越 事 業 費 充 越 財 源 額	計
		2 療養給付費負担金	54,824,552,000	0	0	54,824,552,000

(単位：円)

節		調 定 額	収 入 済 額	不納欠損額	収入未済額	備 考
区 分	金 額					
						二宮町拠出金 42,126,790 中井町拠出金 12,282,724 大井町拠出金 18,009,322 松田町拠出金 17,845,955 山北町拠出金 19,583,110 開成町拠出金 13,561,962 箱根町拠出金 24,930,896 真鶴町拠出金 19,733,810 湯河原町拠出金 61,299,579 愛川町拠出金 43,671,114 清川村拠出金 4,269,604
		54,824,519,000	54,824,519,000	0	0	
1 現年度分	54,824,519,000	54,824,519,000	54,824,519,000	0	0	○現年度分の療養給付費負担金 54,824,519,000 横浜市負担金 22,826,641,000 川崎市負担金 7,515,801,000 相模原市負担金 3,688,950,000 横須賀市負担金 3,281,061,000 平塚市負担金 1,687,797,000 鎌倉市負担金 1,377,409,000 藤沢市負担金 2,440,630,000 小田原市負担金 1,500,797,000 茅ヶ崎市負担金 1,456,364,000 逗子市負担金 547,757,000

款	項	目	予 算		現 額	
			当 初 予 算 額	補 正 予 算 額	繼 続 費 及 び 線 越 事 業 費 充 越 財 源 額	計

(単位：円)

節		調 定 額	収 入 済 額	不 納 欠 損 額	収 入 未 済 額	備 考
区 分	金 額					
						三浦市負担金 433,659,000
						秦野市負担金 1,003,290,000
						厚木市負担金 1,095,686,000
						大和市負担金 1,166,278,000
						伊勢原市負担金 570,721,000
						海老名市負担金 612,663,000
						座間市負担金 700,323,000
						南足柄市負担金 291,182,000
						綾瀬市負担金 403,414,000
						葉山町負担金 251,286,000
						寒川町負担金 231,854,000
						大磯町負担金 256,716,000
						二宮町負担金 231,012,000
						中井町負担金 63,647,000
						大井町負担金 91,948,000
						松田町負担金 102,160,000
						山北町負担金 128,440,000
						開成町負担金 101,097,000
						箱根町負担金 120,639,000
						真鶴町負担金 114,230,000
						湯河原町負担金 277,328,000
						愛川町負担金 232,254,000
						清川村負担金 21,485,000
2 過年度分	33,000	0	0	0	0	

款	項	目	予 算		現	額
			当 初 予 算 額	補 正 予 算 額	繼 続 費 及 び 繰 越 事 業 費 繰 越 財 源 充 当 額	計
2 国庫支出金			205,633,273,000	△3,531,260,000	0	202,102,013,000
	1 国庫負担金		167,528,256,000	0	0	167,528,256,000
		1 療養給付費負担金	164,473,559,000	0	0	164,473,559,000
		2 高額医療費負担金	3,054,697,000	0	0	3,054,697,000
	2 国庫補助金		38,105,017,000	△3,531,260,000	0	34,573,757,000
		1 財政調整交付金	34,071,403,000	0	0	34,071,403,000
		2 後期高齢者医療制度事業費補助金	502,353,000	0	0	502,353,000
		3 円滑運営臨時特例交付金	3,531,260,000	△3,531,260,000	0	0

(単位：円)

節		調 定 額	収 入 済 額	不 納 欠 損 額	収 入 未 済 額	備 考
区 分	金 額					
		206,483,704,013	206,483,704,013	0	0	
		171,108,986,195	171,108,986,195	0	0	
		168,340,215,236	168,340,215,236	0	0	
1 現年度分	164,473,558,000	168,340,215,236	168,340,215,236	0	0	○現年度分の療養給付費負担金 168,340,215,236
2 過年度分	1,000	0	0	0	0	
		2,768,770,959	2,768,770,959	0	0	
1 現年度分	3,054,696,000	2,768,770,959	2,768,770,959	0	0	○現年度分の高額医療費負担金 2,768,770,959
2 過年度分	1,000	0	0	0	0	
		35,374,717,818	35,374,717,818	0	0	
		35,118,502,492	35,118,502,492	0	0	
1 財政調整交付金	34,071,403,000	35,118,502,492	35,118,502,492	0	0	○普通調整交付金 34,943,682,000 ○特別調整交付金 174,820,492
		252,329,326	252,329,326	0	0	
1 健康診査事業補助金	407,032,000	194,868,000	194,868,000	0	0	○健康診査事業補助金 194,868,000
2 特別高額医療費共同事業補助金	95,321,000	57,461,326	57,461,326	0	0	○特別高額医療費共同事業補助金 57,461,326
		0	0	0	0	
1 円滑運営臨時特例交付金	0	0	0	0	0	

款	項	目	予 算 現 額			計
			当 初 予 算 額	補 正 予 算 額	繼 続 費 及 び 繰 越 事 業 費 繰 越 財 源 充 当 額	
		4 災害臨時特例 補助金	1,000	0	0	1,000
3 県支出金			59,879,218,000	0	0	59,879,218,000
	1 県負担金		57,879,218,000	0	0	57,879,218,000
		1 療養給付費負 担金	54,824,521,000	0	0	54,824,521,000
		2 高額医療費負 担金	3,054,697,000	0	0	3,054,697,000
	2 県財政安定化 基金支出金		2,000,000,000	0	0	2,000,000,000
		1 財政安定化基 金交付金	2,000,000,000	0	0	2,000,000,000
4 支払基金交付金			314,586,763,000	0	0	314,586,763,000
	1 支払基金交付金		314,586,763,000	0	0	314,586,763,000
		1 後期高齢者交 付金	314,586,763,000	0	0	314,586,763,000

(単位：円)

節		調 定 額	収 入 済 額	不 納 欠 損 額	収 入 未 済 額	備 考	
区 分	金 額						
		3,886,000	3,886,000	0	0		
1	災害臨時特例補助金	1,000	3,886,000	3,886,000	0	0	○災害臨時特例補助金 3,886,000
		54,289,056,000	54,289,056,000	0	0		
		54,289,056,000	54,289,056,000	0	0		
		51,538,584,000	51,538,584,000	0	0		
1	現年度分	54,824,520,000	51,538,584,000	51,538,584,000	0	0	○現年度分の療養給付費負担金 51,538,584,000
2	過年度分	1,000	0	0	0	0	
		2,750,472,000	2,750,472,000	0	0		
1	現年度分	3,054,696,000	2,750,472,000	2,750,472,000	0	0	○現年度分の高額医療費負担金 2,750,472,000
2	過年度分	1,000	0	0	0	0	
		0	0	0	0		
		0	0	0	0		
1	財政安定化基金交付金	2,000,000,000	0	0	0	0	
		305,947,614,000	305,947,614,000	0	0		
		305,947,614,000	305,947,614,000	0	0		
		305,947,614,000	305,947,614,000	0	0		
1	現年度分	314,586,762,000	305,947,614,000	305,947,614,000	0	0	○現年度分の後期高齢者交付金 305,947,614,000
2	過年度分	1,000	0	0	0	0	

款	項	目	予 算		現 額	
			当 初 予 算 額	補 正 予 算 額	繼 続 費 及 び 繰 越 事 業 費 繰 越 財 源 充 当 額	計
5 特別高額医療 費共同事業交 付金			190,643,000	0	0	190,643,000
	1 特別高額医療 費共同事業交 付金		190,643,000	0	0	190,643,000
		1 特別高額医療 費共同事業交 付金	190,643,000	0	0	190,643,000
6 財産収入			1,492,000	0	0	1,492,000
	1 財産運用収入		1,492,000	0	0	1,492,000
		1 利子及び配当金	1,492,000	0	0	1,492,000
7 繰入金			5,955,773,000	0	0	5,955,773,000
	1 基金繰入金		5,955,772,000	0	0	5,955,772,000
		1 基金繰入金	5,955,772,000	0	0	5,955,772,000
	2 他会計繰入金		1,000	0	0	1,000
		1 一般会計繰入金	1,000	0	0	1,000

(単位：円)

節		調定額	収入済額	不納欠損額	収入未済額	備考
区分	金額					
		178,183,819	178,183,819	0	0	
		178,183,819	178,183,819	0	0	
		178,183,819	178,183,819	0	0	
1	特別高額医療費共同事業交付金	190,643,000	178,183,819	0	0	○特別高額医療費共同事業交付金 178,183,819
		532,769	532,769	0	0	
		532,769	532,769	0	0	
		532,769	532,769	0	0	
1	臨時特例基金 利子及び配当金	903,000	400,558	0	0	○臨時特例基金運用利子 400,558
2	療養給付費等 支払準備基金 利子及び配当金	589,000	132,211	0	0	○療養給付費等支払準備基金運用利子 132,211
		5,903,845,271	5,903,845,271	0	0	
		5,903,845,271	5,903,845,271	0	0	
		5,903,845,271	5,903,845,271	0	0	
1	臨時特例基金 繰入金	3,705,363,000	3,653,840,782	0	0	○臨時特例基金繰入金 3,653,840,782
2	療養給付費等 支払準備基金 繰入金	2,250,409,000	2,250,004,489	0	0	○療養給付費等支払準備基金繰入金 2,250,004,489
		0	0	0	0	
		0	0	0	0	
1	一般会計繰入金	1,000	0	0	0	

款	項	目	予 算 現 額				
			当 初 予 算 額	補 正 予 算 額	繼 続 費 及 び 繰 越 事 業 費 繰 越 財 源 充 当 額	計	
8 繰越金			1,000	8,004,185,000	0	8,004,186,000	
	1 繰越金		1,000	8,004,185,000	0	8,004,186,000	
		1 繰越金		1,000	8,004,185,000	0	8,004,186,000
9 県財政安定化 基金借入金			1,000	0	0	1,000	
	1 県財政安定化 基金借入金		1,000	0	0	1,000	
		1 県財政安定化 基金借入金		1,000	0	0	1,000
10 諸収入			408,145,000	0	0	408,145,000	
	1 延滞金、加算 金及び過料		10,001,000	0	0	10,001,000	
		1 延滞金、加算 金及び過料		10,001,000	0	0	10,001,000
	2 預金利子		10,000,000	0	0	10,000,000	
		1 預金利子		10,000,000	0	0	10,000,000
	3 雑入		388,144,000	0	0	388,144,000	
		1 第三者納付金		355,000,000	0	0	355,000,000
		2 返納金		33,143,000	0	0	33,143,000
		3 雑入		1,000	0	0	1,000
	歳 入 合 計			730,817,250,000	4,472,925,000	0	735,290,175,000

(単位：円)

節		調 定 額	収 入 済 額	不 納 欠 損 額	収 入 未 済 額	備 考
区 分	金 額					
		8,004,185,639	8,004,185,639	0	0	
		8,004,185,639	8,004,185,639	0	0	
		8,004,185,639	8,004,185,639	0	0	
1 繰越金	8,004,186,000	8,004,185,639	8,004,185,639	0	0	○前年度繰越金 8,004,185,639
		0	0	0	0	
		0	0	0	0	
		0	0	0	0	
1 県財政安定化 基金借入金	1,000	0	0	0	0	
		790,429,155	790,406,135	0	23,020	
		16,902,882	16,902,882	0	0	
		16,902,882	16,902,882	0	0	
1 延滞金	10,000,000	16,902,882	16,902,882	0	0	○延滞金 16,902,882
2 過料	1,000	0	0	0	0	
		18,071,351	18,071,351	0	0	
		18,071,351	18,071,351	0	0	
1 預金利子	10,000,000	18,071,351	18,071,351	0	0	○預金利子 18,071,351
		755,454,922	755,431,902	0	23,020	
		449,480,718	449,480,718	0	0	
1 第三者納付金	355,000,000	449,480,718	449,480,718	0	0	○第三者納付金 449,480,718
		304,626,221	304,603,201	0	23,020	
1 返納金	33,143,000	304,626,221	304,603,201	0	23,020	○返納金 304,603,201
		1,347,983	1,347,983	0	0	
1 雑入	1,000	1,347,983	1,347,983	0	0	○雑入 1,347,983
		724,981,762,267	724,981,739,247	0	23,020	

歳 出

款	項	目	予 算 現 額				計
			当初予算額	補正予算額	継続費及び繰越事業費繰越額	予備費支出及び流用増減	
1 保険給付費			723,466,502,000	0	0	0	723,466,502,000
	1 保険給付費		723,466,502,000	0	0	0	723,466,502,000
		1 療養給付費等	719,112,613,000	0	0	△19,920,000	719,092,693,000
		2 審査支払手数料	1,928,139,000	0	0	19,920,000	1,948,059,000
		3 葬祭費	2,425,750,000	0	0	0	2,425,750,000
2 県財政安定化基金拠出金			618,450,000	0	0	0	618,450,000
	1 県財政安定化基金拠出金		618,450,000	0	0	0	618,450,000
		1 県財政安定化基金拠出金	618,450,000	0	0	0	618,450,000

(単位：円)

節		支出済額	翌年度繰越額			不用額	備考
			継続費 通次繰越	繰越明許費	事故繰越		
区分	金額						
		693,374,394,733	0	0	0	30,092,107,267	
		693,374,394,733	0	0	0	30,092,107,267	
		689,144,486,699	0	0	0	29,948,206,301	
19 負担金、補助及び交付金	719,092,693,000	689,144,486,699	0	0	0	29,948,206,301	○療養給付費等 689,144,486,699 ・療養給付費 646,705,486,409 ・療養費等 12,456,293,602 ・高額療養費 29,224,028,246 ・高額介護合算療養費 758,678,442 2目12節へ流用 19,920,000
		1,948,058,034	0	0	0	966	
12 役務費	1,948,059,000	1,948,058,034	0	0	0	966	○審査支払手数料 1,948,058,034 1目19節より流用 19,920,000
		2,281,850,000	0	0	0	143,900,000	
19 負担金、補助及び交付金	2,425,750,000	2,281,850,000	0	0	0	143,900,000	○葬祭費 2,281,850,000
		590,721,000	0	0	0	27,729,000	
		590,721,000	0	0	0	27,729,000	
		590,721,000	0	0	0	27,729,000	
19 負担金、補助及び交付金	618,450,000	590,721,000	0	0	0	27,729,000	○県財政安定化基金拠出金 590,721,000

款	項	目	予 算 現 額				計	
			当初予算額	補正予算額	継続費及び 繰越事業費 繰 越 額	予 備 費 支出及び 流用増減		
3 特別高額医療費共同事業拠出金			190,643,000	0	0	0	190,643,000	
	1 特別高額医療費共同事業拠出金		190,643,000	0	0	0	190,643,000	
		1 特別高額医療費共同事業拠出金		190,643,000	0	0	0	190,643,000
4 保健事業費			2,195,255,000	0	0	0	2,195,255,000	
	1 健康保持増進事業費		2,195,255,000	0	0	0	2,195,255,000	
		1 健康診査事業補助金		2,195,255,000	0	0	0	2,195,255,000
5 基金積立金			3,532,752,000	△923,915,000	0	0	2,608,837,000	
	1 基金積立金		3,532,752,000	△923,915,000	0	0	2,608,837,000	
		1 療養給付費等支払準備基金積立金		589,000	2,607,345,000	0	0	2,607,934,000
		2 臨時特例基金積立金		3,532,163,000	△3,531,260,000	0	0	903,000
6 公債費			10,000,000	0	0	0	10,000,000	
	1 利子		10,000,000	0	0	0	10,000,000	
		1 利子		10,000,000	0	0	0	10,000,000

(単位：円)

節		支出済額	翌年度繰越額			不用額	備考	
			継続費 通次繰越	繰越明許費	事故繰越			
区分	金額							
		151,911,168	0	0	0	38,731,832		
		151,911,168	0	0	0	38,731,832		
		151,911,168	0	0	0	38,731,832		
19	負担金、補助及び交付金	190,643,000	151,911,168	0	0	0	38,731,832	○特別高額医療費共同事業拠出金 151,911,168
		1,965,836,239	0	0	0	229,418,761		
		1,965,836,239	0	0	0	229,418,761		
		1,965,836,239	0	0	0	229,418,761		
19	負担金、補助及び交付金	2,195,255,000	1,965,836,239	0	0	0	229,418,761	○健康診査事業補助金 1,965,836,239 戻入未済 49,596
		2,607,877,769	0	0	0	959,231		
		2,607,877,769	0	0	0	959,231		
		2,607,477,211	0	0	0	456,789		
25	積立金	2,607,934,000	2,607,477,211	0	0	0	456,789	○療養給付費等支払準備基金積立金 2,607,477,211
		400,558	0	0	0	502,442		
25	積立金	903,000	400,558	0	0	0	502,442	○臨時特例基金積立金 400,558
		0	0	0	0	10,000,000		
		0	0	0	0	10,000,000		
		0	0	0	0	10,000,000		
23	償還金、利子及び割引料	10,000,000	0	0	0	0	10,000,000	

款	項	目	予 算 現 額				計
			当初予算額	補正予算額	継続費及び 繰越事業費 繰越額	予備費 支出及び 流用増減	
7 諸支出金			803,648,000	5,396,840,000	0	0	6,200,488,000
	1 償還金及び 還付加算金		803,648,000	5,396,840,000	0	0	6,200,488,000
		1 償還金及び 還付加算金	803,648,000	5,396,840,000	0	0	6,200,488,000
歳 出 合 計			730,817,250,000	4,472,925,000	0	0	735,290,175,000

(単位：円)

節		支出済額	翌年度繰越額			不用額	備考
			継続費 通次繰越	繰越明許費	事故繰越		
区分	金額						
		6,043,649,980	0	0	0	156,838,020	
		6,043,649,980	0	0	0	156,838,020	
		6,043,649,980	0	0	0	156,838,020	
23 償還金、利 子及び割引 料	6,200,488,000	6,043,649,980	0	0	0	156,838,020	○償還金及び還付加算金 6,043,649,980 ・保険料還付金 92,098,487 ・還付加算金 425,900 ・償還金 5,951,125,593
		704,734,390,889	0	0	0	30,555,784,111	

平成25年度

後期高齢者医療特別会計
実質収支に関する調書

実 質 収 支 に 関 する 調 書

【後期高齢者医療特別会計】

(単位:千円)

区 分	金 額	
1. 歳入総額	724,981,739	
2. 歳出総額	704,734,391	
3. 歳入歳出差引残額	20,247,348	
4. 翌年度へ 繰り越すべき財源	(1) 継続費通次繰越額	0
	(2) 繰越明許費繰越額	0
	(3) 事故繰越し繰越額	0
	計	0
5. 実質収支額	20,247,348	
6. 実質収支額のうち地方自治法第233条の2の 規定による基金繰入額	0	

- ※) 1、2の表示単位未満の端数は四捨五入とした。
 ※) 3は1から2を減じ、5は3から4を減じた数値である。

平成25年度

財 産 に 関 す る 調 書

財産に関する調書

1 公有財産

該当なし

2 物品

該当なし

3 債権

該当なし

4 基金

(1) 後期高齢者医療療養給付費等支払準備基金

区 分	前年度末現在高	決算年度中増減高	決算年度末現在高
	円	円	円
現 金	2,947,054,489	357,472,722	3,304,527,211

(2) 後期高齢者医療制度臨時特例基金

区 分	前年度末現在高	決算年度中増減高	決算年度末現在高
	円	円	円
現 金	3,841,773,728	△ 3,657,478,106	184,295,622

(3) 財政調整基金

区 分	前年度末現在高	決算年度中増減高	決算年度末現在高
	円	円	円
現 金	223,544,102	297,438,814	520,982,916

平成 25 年度

主要施策の成果説明書

神奈川県後期高齢者医療広域連合

< 一 般 会 計 >

総括

平成25年度一般会計は歳入歳出予算の総額を当初19億8405万円と定めましたが、前年度剰余金の財政調整基金への積立や前年度国庫支出金の確定に伴う返還金等の補正を行ったため、平成25年度の予算現額としては歳入歳出ともに22億9562万9千円となりました。

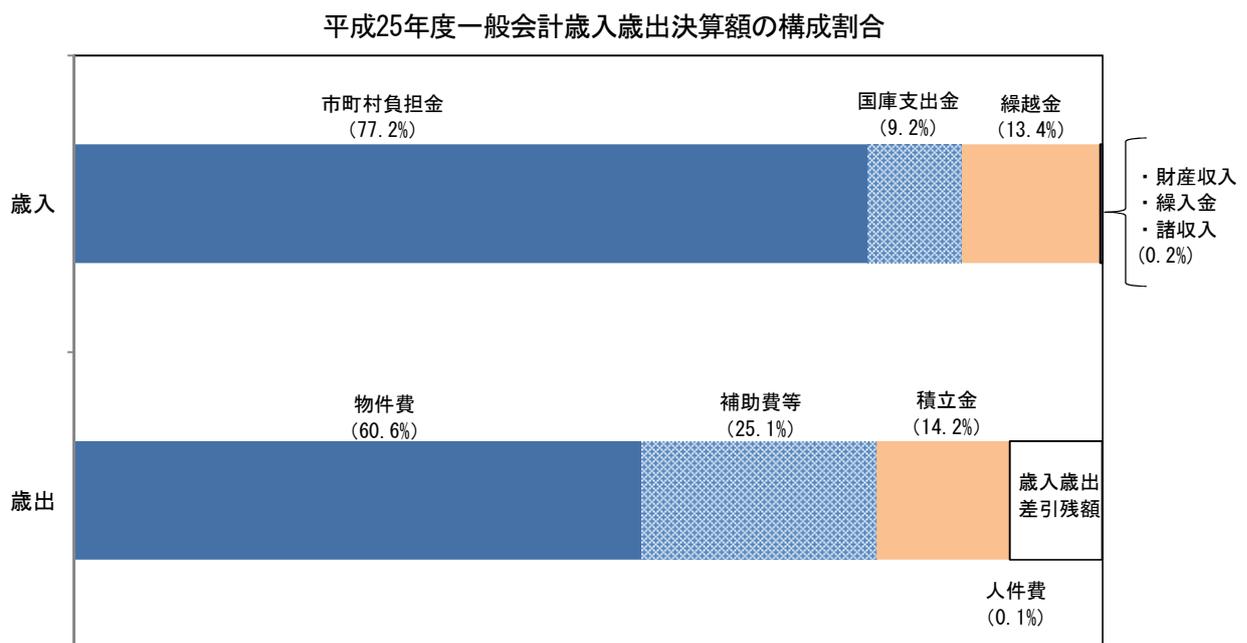
歳入については、決算額は前年度比13.4%減の22億9561万2838円となりました。

歳入の主なものは、構成市町村からの負担金17億7168万4千円（歳入全体の割合77.2%）、次いで国からの支出金2億1074万5508円（同9.2%）となっています。

歳出については、決算額は前年度比10.7%減の20億9009万1881円となっており、総務費が歳出全体の99.9%を占めています。

歳出の状況を性質別に見ますと、物件費が12億6726万2427円（歳出全体の割合60.6%）、補助費等（県内各市からの派遣職員に係る人件費相当分負担金、市町村補助金ほか）が5億2448万3640円（同25.1%）、人件費（議員報酬・特別職報酬）が90万7千円（同0.1%）となっています。

その結果、歳入歳出差引残額は、2億552万957円となりました。



<<歳出の科目別執行内容の主なもの>>

1 款 議会費 <994,929円>

神奈川県後期高齢者医療広域連合議会定例会を2回（平成25年10月、平成26年3月）開催しました。

2 款 総務費 1 項 総務管理費 <2,088,770,442円>

○ 広域連合運営管理費 <77,864,232円>

運営協議会（2回）、幹事会（4回）を開催するとともに、広域連合事務局の運営管理のための経費を支出しました。

○ 広域連合事業費負担金 <314,598,074円>

県内各市からの派遣職員の人件費相当分を負担金として派遣元各市へ支払いました。

○ 高齢者医療管理費 <215,295,928円>

市町村が行った長寿・健康増進事業や広報の実施等に対し補助金を交付したほか、健康増進啓発品の作成を行い、市町村窓口で被保険者に配布しました。

また、市町村に提出された申請書等を効率的に搬送するため、業務の委託を行いました。

○ 保険料関係事業費 <1,841,864円>

保険料賦課業務を適正に処理するため、被用者保険の被扶養者情報の提供を受けるとともに、確定賦課、異動賦課時に被保険者へ送付するお知らせ及び所得把握のための関連印刷物の作成を行いました。

○ 資格管理事業費 <68,659,476円>

被保険者の資格管理のため、被保険者証の発行及び旧被保険者証の回収勧奨を行うとともに、保険料の滞納者には、短期被保険者証を発行しました。

○ 給付関係事業費 <213,541,592円>

療養費等の審査支払事務委託に加え、増加する給付事務を適正に処理するため、高額療養費や葬祭費等の給付事務等の業務委託を行いました。

○ 医療費適正化事業費 <286,624,000円>

磁気化レセプトの管理運用業務委託、診療報酬明細書点検業務委託を行うとともに、年々増加する療養給付費等の適正化を図るため、資格過誤点検、療養費の2次点検、医療と介護の給付調整等の業務委託を行いました。

また、被保険者に対して医療費通知を2回行いました。

○ 電算システム関係費 <593,928,638円>

制度運営のための電算処理システム運用に係る業務委託及び電算処理機器の借り上げ等を行いました。

○ 広報広聴活動関係費 <18,906,254円>

コールセンター業務委託を行うとともに、年2回の広報紙の発行、制度周知のためのガイドブック・小冊子・骨折予防キャンペーンのチラシの作成を行いました。

また、登録モニターによるアンケートの実施、登録モニター懇談会の開催等を行いました。

○ 財政調整基金費 <297,438,814円>

平成24年度の剰余金を次回の被保険者証の一斉更新等の臨時的経費の財源とするため、基金に積立を行いました。

2款 総務費 2項 選挙費 <38,480円>

神奈川県後期高齢者医療広域連合選挙管理委員会を開催しました。

2款 総務費 3項 監査委員費 <288,030円>

広域連合の財務に関する事務執行等を監査する定期監査、平成24年度決算等の審査及び月1回の例月現金出納検査を行いました。

科 目	事 業 名	予 算 現 額	支 出 済 額	翌 年 度 繰 越 額	不 用 額
款 ・ 項 ・ 目					
1 議会費		1,452,000	994,929	0	457,071
1 議会費		1,452,000	994,929	0	457,071
1 議会費	議会運営費	1,452,000	994,929	0	457,071
2 総務費		2,284,176,000	2,089,096,952	0	195,079,048
1 総務管理費		2,283,813,000	2,088,770,442	0	195,042,558
1 一般管理費	広域連合運営管理費	84,435,000	77,864,232	0	6,570,768

事務事業実績効果等の説明

【広域連合議会の運営に関すること】

○広域連合議会を2回開催し予算、決算などの内容を審議しました。

1 広域連合議会の開催及び議決案件

- (1) 平成25年第2回定例議会（平成25年10月28日） 決算2件、同意1件
- (2) 平成26年第1回定例議会（平成26年3月8日） 条例等2件、予算4件

2 議員の定数及び任期

- (1) 広域連合議会議員の定数は20人
- (2) 広域連合議会議員の任期は1年

3 議員の報酬

議長（1名、日額15,000円）、副議長（1名、日額13,000円）、議員（18名、日額10,000円）

4 主な支出項目

- (1) 議員報酬 386,000円
- (2) 費用弁償、職員旅費 115,630円
- (3) 議会に係る食糧費 2,360円
- (4) 郵送料 31,590円
- (5) 議場使用料 451,089円
- (6) 自動車借上料 8,260円

【広域連合の運営に関すること】

○広域連合事務局での事務運営をするために、事務室を借り上げ、文書システムの運用や各市町村との会議等を行いました。

1 主な支出項目

- (1) 個人情報保護審査会委員報酬 224,000円（日額16,000円×延べ14名分）
- (2) 職員旅費、費用弁償 695,710円
- (3) 消耗品及び光熱水費等 7,457,528円
- (4) 電話料、郵送料等 4,557,399円
- (5) 庁内システム関係委託料 8,445,916円
- (6) 清掃委託料 443,520円
- (7) 公平委員会委託料 13,032円
- (8) 行政文書保管委託料 2,079,093円
- (9) 運営協議会会場使用料 102,900円
- (10) 庁内OA機器使用料及び賃貸料 16,298,305円
- (11) 事務所借上料 37,213,344円
- (12) A E D 賃借料等 81,722円
- (13) 保険者協議会負担金、各種研修参加費等 251,763円

科 目		事 業 名	予 算 現 額	支 出 済 額	翌 年 度 繰 越 額	不 用 額
款 ・ 項 ・ 目						
		広域連合事業費負担金	374,674,000	314,598,074	0	60,075,926
		会計関係費	73,000	71,570	0	1,430

事務事業実績効果等の説明

2 各種会議の開催状況

(1) 運営協議会の開催

県内33市町村の首長で構成される運営協議会を平成25年7月と平成26年2月に開催し、広域連合の予算、決算などについての会議を実施しました。

(2) 幹事会の開催

県内33市町村の広域高齢者医療制度所管課長で構成される幹事会を4回（平成25年4月、7月、11月、平成26年1月）開催し、広域連合の予算、決算などについての会議を実施しました。

(3) 情報公開・個人情報保護審査会の開催

情報公開・個人情報保護審査会を3回（平成25年6月、12月、平成26年1月）開催し、個人情報を取り扱う事務の委託などについて、5名の委員により審査しました。

【広域連合職員の人件費】

○広域連合事務局で従事する職員44名の人件費負担金を派遣元各市に支出しました。

◎職員構成

管 理 職	4 人
一 般 職	40 人
臨時職員	— 人
計	44 人

◎組織別職員構成

	事務局長・事務局次長	課長	係長	係員
事務局長	1人	—	—	—
総務課	—	1人	3人	10人
業務課	—	1人	4人	20人
会計課	—	1人	1人	2人

※神奈川県からの派遣職員（事務局次長兼総務課長）については派遣元が人件費を負担

【会計事務に関する経費】

○公金の出納事務、審査事務を行うための経費を支出しました。

1 主な支出項目

- (1) 納付書作成費等 28,730円
- (2) 貸金庫等使用料 42,840円

科 目		事 業 名	予 算 現 額	支 出 済 額	翌 年 度 繰 越 額	不 用 額
款 ・ 項 ・ 目						
		高齢者医療管理費	222,111,000	215,295,928	0	6,815,072
		保険料関係事業費	2,324,000	1,841,864	0	482,136
		資格管理事業費	81,698,000	68,659,476	0	13,038,524

事務事業実績効果等の説明

【制度の円滑運営、市町村との連絡調整に関する経費】

○後期高齢者医療制度の円滑な運営のために必要な経費や、各市町村との連絡調整に要する経費を支出しました。

1 主な支出項目

- (1) 健康増進啓発チラシ入り保険証カバーの作成費 1,065,750円
- (2) 市町村との連絡のための搬送便業務委託料 4,617,375円
- (3) 市町村補助金 198,894,000円
 - ① 国からの特別調整交付金を財源とする長寿・健康増進事業に対する補助金
27市町村に対して、195,038,000円
 - ② 広域連合の臨時特例基金を財源とする広報の実施等に対する補助金
12市町村に対して、3,856,000円
- (4) 償還金 10,718,803円
 - ① 平成24年度財政調整交付金返還金 6,820,803円
 - ② 平成24年度後期高齢者医療制度事業費補助金返還金 3,898,000円

【保険料の賦課に関する経費】

○保険料の賦課等に関する事務を執行する上で必要な経費を支出しました。

1 主な支出項目

- (1) 保険料額決定通知書同封用の保険料に関するチラシ(233,050部)等の作成費 1,326,669円
- (2) 被用者保険被扶養者情報の提供手数料(1件167円×3,085件) 515,195円

【被保険者の資格管理、被保険者証等の交付に関する経費】

○後期高齢者医療被保険者の資格管理業務に関する事務を執行する上で必要な経費を支出しました。

1 主な支出項目

- (1) 臓器提供意思表示欄保護シール作成費(16万部) 1,226,400円
- (2) 被保険者証送付用封筒の作成費等 1,184,162円
- (3) 被保険者証等の送付に係る郵送料 49,096,315円
- (4) 被保険者証等作成封入封緘業務委託料 14,806,517円
 - ※ 被保険者証の余白に「後発医薬品希望カード」を印刷しました。
 - (作成数) 年齢到達被保険者証 77,002枚、減額認定証 39,905枚 など
- (5) 被保険者証回収入力業務委託料 2,328,232円
- (6) 自動紙折り機賃借料 17,850円

科 目		事 業 名	予 算 現 額	支 出 済 額	翌 年 度 繰 越 額	不 用 額
款 ・ 項 ・ 目						
		給付関係事業費	218,456,000	213,541,592	0	4,914,408
		医療費適正化事業費	295,132,000	286,624,000	0	8,508,000
		電算システム関係費	682,928,000	593,928,638	0	88,999,362

事務事業実績効果等の説明

【給付に関する経費】

○高額療養費、高額介護合算療養費、療養費等、葬祭費の支給に必要な経費を支出しました。

1 主な支出項目

- (1) 療養費支給申請書、発送用封筒等の作成費 440,790円
- (2) 療養費の支給決定通知等の送付に係る郵送料 53,163,000円
- (3) 電算処理システムバッチ帳票作成委託料 39,857,714円
- (4) 給付関連業務委託料（各種申請書の内容点検等） 37,516,912円
- (5) 療養費等の審査及び支払に関する事務委託料（1件68円×834,682件） 56,758,376円
- (6) 給付申請書入力等業務委託料 25,174,800円
- (7) 応訴事務委託料 630,000円

【医療費適正化に関する経費】

○資格過誤の点検、診療報酬明細書等の点検、療養費の審査点検、負担割合相違差額等の請求、第三者行為に係る求償、医療費通知などの医療費適正化に係る事務を執行する上で必要な経費を支出しました。

1 主な支出項目

- (1) 法律相談料 21,000円
- (2) 消耗品費 2,220円
- (3) 医療費通知（年2回、合計473,764通）等の送付に係る郵送料 30,115,904円
- (4) レセプト管理システム運用業務委託料 168,000,000円
- (5) 医療費適正化業務委託料（資格過誤点検、療養費の2次点検等） 54,567,632円
- (6) レセプト点検業務委託料（点検件数 134,886件） 5,947,059円
- (7) 医療費通知作成等業務委託料 27,874,110円
- (8) 自動紙折り機購入費 96,075円

【制度の実施に伴う電算システムに関する経費】

○電算処理システム（標準システム）を稼働させる上で必要な経費を支出しました。

1 主な支出項目

- (1) 電算システム関係消耗品 347,200円
- (2) 電算システム運用及び関連業務委託等 592,503,920円
- (3) 外字処理サーバ賃貸借 1,077,518円

科 目		事 業 名	予 算 現 額	支 出 済 額	翌 年 度 繰 越 額	不 用 額
款 ・ 項 ・ 目						
		広報広聴活動関係費	24,543,000	18,906,254	0	5,636,746
	2 財政調整基金費	財政調整基金費	297,439,000	297,438,814	0	186
	2 選挙費		42,000	38,480	0	3,520
	1 選挙管理委員会費	選挙管理運営費	42,000	38,480	0	3,520

事務事業実績効果等の説明

【制度の広報に関する経費】

○後期高齢者医療制度について広く周知するため、各種冊子（ガイドブック、小冊子、広報紙）の発行、登録モニター懇談会の開催、コールセンターの設置をしました。

1 主な支出項目

- (1) 消耗品、登録モニター懇談会に係る食糧費 11,629円
- (2) 広報紙作成費（年2回発行、計8万5千部） 826,875円
- (3) 後期高齢者医療制度ガイドブック作成費（4万2千部） 963,585円
- (4) 小冊子作成費（計10万部） 1,138,200円
- (5) 骨折予防キャンペーンのチラシ作成費（8千部） 96,600円
- (6) 登録モニター関係郵送料等 44,110円
- (7) コールセンター業務委託料（年間問い合わせ件数 19,522件） 15,803,550円
- (8) 登録モニター懇談会会場使用料（年2回、各6,080円）等 21,705円

【財政調整基金への積立金】

○前年度繰越金及び基金運用による利子を財政調整基金に積み立てました。

1 主な支出項目

- (1) 平成24年度市町村負担金剰余金 297,316,522円
- (2) 運用収入 122,292円

【選挙管理委員会の運営に関する経費】

○選挙管理委員会を1回開催し（平成25年5月20日）、直接請求に必要な請求権を有する者の数などについて審議しました。

1 主な支出項目

- (1) 選挙管理委員会委員報酬 25,000円（委員長：1名、日額7,000円 委員：3名、日額6,000円）
- (2) 費用弁償、職員旅費 13,480円

科 目		事 業 名	予 算 現 額	支 出 済 額	翌 年 度 繰 越 額	不 用 額
款 ・ 項 ・ 目						
3	監査委員費		321,000	288,030	0	32,970
	1 監査委員費	監査委員費	321,000	288,030	0	32,970
3	民生費		1,000	0	0	1,000
	1 社会福祉費		1,000	0	0	1,000
	1 老人福祉費	特別会計繰出金	1,000	0	0	1,000
4	予備費		10,000,000	0	0	10,000,000
	1 予備費		10,000,000	0	0	10,000,000
	1 予備費	予備費	10,000,000	0	0	10,000,000

事務事業実績効果等の説明

【監査の実施に関する経費】

○毎月1回の監査委員定例会（決算審査、定期監査を含む。）、それに伴う事前監査及び決算審査、定期監査の事前説明を行いました。

1 監査の実施状況

(1) 決算審査(平成24年度分)

期日：平成25年7月25日 場所：広域連合会議室

(2) 定期監査(平成24年度上・下期分、平成25年度上期分)

期日：平成26年1月27日 場所：広域連合会議室

(3) 例月現金出納検査

期日：毎月25日前後（12回開催） 場所：広域連合会議室

2 主な支出項目

(1) 委員報酬 272,000円（代表監査委員：1名、日額7,000円 監査委員：1名、日額6,000円）

(2) 費用弁償、職員旅費 13,420円

(3) 消耗品、監査定例会に係る食糧費 2,610円

【特別会計への繰出金】

○支出するものではありませんでした。

【予算外又は予算超過の支出に充てるための経費】

○支出するものではありませんでした。

< 後期高齢者医療特別会計 >

総括

平成25年度後期高齢者医療特別会計は歳入歳出予算の総額を当初7308億1725万円と定めましたが、前年度剰余金の療養給付費等支払準備基金への積立や前年度国庫支出金の確定に伴う返還金等の補正を行ったため、平成25年度の予算現額としては歳入歳出ともに7352億9017万5千円となりました。

歳入については、療養給付費等の増加を反映して、市町村支出金、国庫支出金及び支払基金交付金が前年度と比べて6.8%増加したこと、また、財政運営期間の2年目として前年度からの繰越金が約80億円となったことから、決算額は前年度比7.3%増の7249億8173万9247円となりました。

歳入の主なものは、市町村支出金1433億8421万1601円（歳入全体の割合19.8%）、国庫支出金2064億8370万4013円（同28.5%）、県支出金542億8905万6千円（同7.5%）、支払基金交付金3059億4761万4千円（同42.2%）で歳入全体の98%を占めています。

市町村支出金のうち保険料納付金は、滞納繰越分を含めて789億5724万7260円（同10.9%）となりました。

歳出については、療養給付費等が前年度と比べて5.2%増加したことから、決算額は前年度比5.5%増の7047億3439万889円となりました。

歳出の主なものは、保険給付費の6933億7439万4733円で、歳出全体の98.4%を占めています。

その結果、歳入歳出差引額は202億4734万8358円となり、療養給付費等支払準備基金残高を加えた235億5187万5569円を繰り越します。

《歳出の科目別執行内容の主なもの》

1 款 保険給付費 <6933 億 7439 万 4733 円>

被保険者が受診した医療機関等に支払う医療費や高額療養費等の療養給付費等として、療養給付費 6467 億 548 万 6409 円、療養費等 124 億 5629 万 3602 円、高額療養費 292 億 2402 万 8246 円、高額介護合算療養費 7 億 5867 万 8442 円を支出しました。保険給付費は前年度比約 5.2%の増額となりました。

2 款 県財政安定化基金拠出金 <5 億 9072 万 1 千円>

給付費が見込みを上回った場合や保険料収納が見込みを下回った場合等に、貸付又は交付を受けるため、神奈川県に設置された基金へ 5 億 9072 万 1 千円を拠出しました。拠出率は 2 か年で療養給付費等の 0.09%と定められています。

3 款 特別高額医療費共同事業拠出金 <1 億 5191 万 1168 円>

1 件 400 万円を超える特別高額医療費について、共同で負担することによるリスクの分散や財政負担を軽減することを目的とした全国の広域連合の共同事業を実施するための拠出金として、1 億 5191 万 1168 円を国民健康保険中央会へ拠出しました。

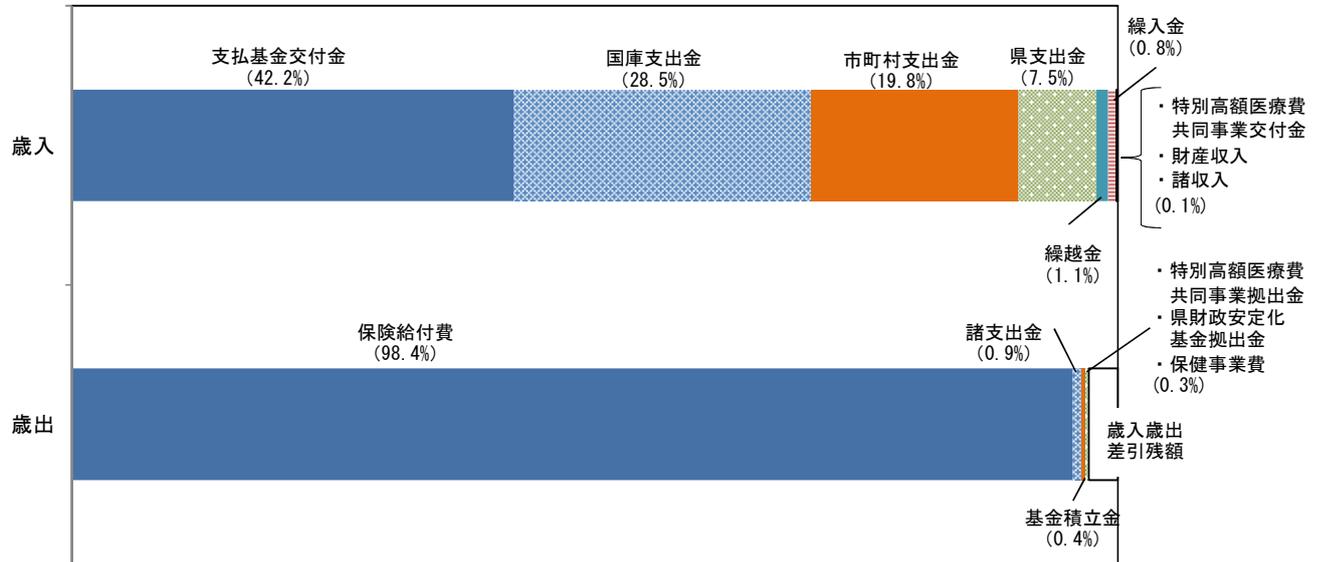
4 款 保健事業費 <19 億 6583 万 6239 円>

被保険者の健康保持・増進のために実施する健康診査事業について、実施主体である各市町村に対する補助金として、19 億 6583 万 6239 円を支出しました。

5 款 基金積立金 <26 億 787 万 7769 円>

療養給付費等支払準備基金に 26 億 747 万 7211 円、後期高齢者医療制度臨時特例基金に 40 万 558 円を積み立てました。

平成 25 年度後期高齢者医療特別会計歳入歳出決算額の構成割合



科 目	事 業 名	予 算 現 額	支 出 済 額	翌 年 度 繰 越 額	不 用 額
款 ・ 項 ・ 目					
1 保険給付費		723,466,502,000	693,374,394,733	0	30,092,107,267
1 保険給付費		723,466,502,000	693,374,394,733	0	30,092,107,267
1 療養給付費等	療養給付費等	719,092,693,000	689,144,486,699	0	29,948,206,301
	内 療養給付費	674,611,967,000	646,705,486,409	0	27,906,480,591
	内 療養費等	13,231,672,000	12,456,293,602	0	775,378,398
	内 高額療養費	30,490,375,000	29,224,028,246	0	1,266,346,754
	内 高額介護合算療養費	758,679,000	758,678,442	0	558
2 審査支払手数料	審査支払手数料	1,948,059,000	1,948,058,034	0	966
3 葬祭費	葬祭費	2,425,750,000	2,281,850,000	0	143,900,000

事務事業実績効果等の説明

【療養給付費等】

○被保険者の疾病、負傷に関する必要な給付を行いました。

(1) 療養給付費（平成25年度平均被保険者数 872,829人） 646,705,486,409円

保険医療機関等に対して、療養の給付（診察、薬剤・治療材料の支給、治療、看護等）、入院時食事療養費、入院時生活療養費、訪問看護療養費などの自己負担分を除いた費用を支払います。（現物給付）

(2) 療養費等（837,432件） 12,456,293,602円

被保険者が医療費の全額を保険医療機関等で支払った後、申請し、保険を使えなかったことがやむを得ないと認められた場合に、自己負担分を除いた額を支払います。（現金給付）

(3) 高額療養費（998,832件） 29,224,028,246円

1カ月（同じ月内）の医療費の自己負担が高額になったとき、自己負担限度額を超えた分を後から支払います。（現金給付）

(4) 高額介護合算療養費（46,005件） 758,678,442円

同一世帯の被保険者において、医療保険の負担と介護保険の負担の両方が発生している場合に、年間の医療と介護の自己負担額を合算して基準額を超えた場合に、その超えた分を還付金として支払います。（現金給付）

【審査支払手数料】

○療養給付費の審査支払事務を委託している神奈川県国民健康保険団体連合会へ手数料を支払いました。

(1) 審査支払手数料（28,279,484件） 1,948,058,034円

【葬祭費】

○被保険者の死亡に際して、その葬祭を行った方に、申請により葬祭費として5万円の支給を行いました。

(1) 葬祭費（45,637件） 2,281,850,000円

科 目	事 業 名	予 算 現 額	支 出 済 額	翌 年 度 繰 越 額	不 用 額
款 ・ 項 ・ 目					
2 県財政安定化基金拠出金		618,450,000	590,721,000	0	27,729,000
1 県財政安定化基金拠出金		618,450,000	590,721,000	0	27,729,000
1 県財政安定化基金拠出金	県財政安定化基金拠出金	618,450,000	590,721,000	0	27,729,000
3 特別高額医療費共同事業拠出金		190,643,000	151,911,168	0	38,731,832
1 特別高額医療費共同事業拠出金		190,643,000	151,911,168	0	38,731,832
1 特別高額医療費共同事業拠出金	特別高額医療費共同事業拠出金	190,643,000	151,911,168	0	38,731,832
4 保健事業費		2,195,255,000	1,965,836,239	0	229,418,761
1 健康保持増進事業費		2,195,255,000	1,965,836,239	0	229,418,761
1 健康診査事業補助金	健康診査事業補助金	2,195,255,000	1,965,836,239	0	229,418,761

事務事業実績効果等の説明

【県財政安定化基金拠出金】

○広域連合による後期高齢者医療制度の財政の安定化を図るため、神奈川県に設置された基金であり、国、県、広域連合が1／3ずつ負担して、拠出しました。

○給付費が見込みを上回った場合や保険料収納が見込みを下回った場合等に、本基金から貸付又は交付を受けることになります。

○拠出金の算定方法は以下のとおり

$$\left(\begin{array}{l} \text{一財政運営期間における} \\ \text{各広域連合の療養の給付等に} \\ \text{要する費用の額の見込} \end{array} \right) \times \text{拠出率} - \left(\begin{array}{l} \text{当該財政運営期間中の} \\ \text{基金運用収益の1／3} \end{array} \right)$$

(※) 拠出率は、2年ごとに厚生労働大臣が定める拠出率を標準として、県が条例で定めます。
(平成20年～25年度は0.09%)

【特別高額医療費共同事業拠出金】

○1件400万円を超える特別高額医療費について、共同で負担することによるリスクの分散や財政負担を軽減することを目的として、全国の広域連合が共同で事業を実施するもので、指定法人（国民健康保険中央会）へ拠出を行いました。

○この事業により、400万円を超える特別高額医療費のうち200万円を超過した分については、保険料と調整交付金でまかなうべき部分から公費による高額医療費負担金を除いた部分について交付金が交付されません。

○本事業への拠出金は全国の広域連合における過去の交付実績及び医療費の伸びを勘案して算出されます。

【健康診査事業補助金】

○健康診査事業を行う市町村に対して、健康診査事業補助金を交付しました。

○交付対象額は、健康診査に要した費用（事務費を含む）から、生活機能評価との共同実施により介護保険の地域支援事業により負担される額及び利用者負担額を除いた額となります。ただし、交付限度額があります。

科 目	事 業 名	予 算 現 額	支 出 済 額	翌 年 度 繰 越 額	不 用 額
款 ・ 項 ・ 目					
5 基金積立金		2,608,837,000	2,607,877,769	0	959,231
1 基金積立金		2,608,837,000	2,607,877,769	0	959,231
1 療養給付費等支払 準備基金積立金	療養給付費等支払 準備基金積立金	2,607,934,000	2,607,477,211	0	456,789
2 臨時特例基金積立金	臨時特例基金積立金	903,000	400,558	0	502,442
6 公債費		10,000,000	0	0	10,000,000
1 利子		10,000,000	0	0	10,000,000
1 利子	利子	10,000,000	0	0	10,000,000
7 諸支出金		6,200,488,000	6,043,649,980	0	156,838,020
1 償還金及び還付加算金		6,200,488,000	6,043,649,980	0	156,838,020
1 償還金及び還付加算金	償還金及び還付加算金	6,200,488,000	6,043,649,980	0	156,838,020

事務事業実績効果等の説明

【療養給付費等支払準備基金積立金】

○療養給付費等の年度間変動に対応し、当該支払いに充てるため、剰余金を基金に積み立てました。

(1) 積立額 2,607,477,211円

<参考> 取崩額 2,250,004,489円 (平成25年度特別会計「繰入金」として歳入)

【臨時特例基金積立金】

○所得の低い被保険者及び被扶養者であった被保険者の保険料軽減等に充てるため、運用益を基金に積み立てました。

○例年は国から交付を受ける高齢者医療制度円滑運営臨時特例交付金を、本基金に積み立てており、平成24年度までは翌年度(平成25年度)の軽減の財源として前年度(平成24年度)の国の補正予算により交付されていました。しかし、平成26年度より当該年度(平成26年度)の当初予算にて措置されることとなったため、平成25年度中の交付はありませんでした。

(1) 積立額 400,558円

<参考> 取崩額 3,653,840,782円 (平成25年度特別会計「繰入金」として歳入)

(内訳) 被扶養者軽減 736,749,173円

低所得者軽減 2,917,091,609円

【一時借入を実施した場合の利子】

○支出するものではありませんでした。

【償還金及び還付加算金】

○保険料還付金及び国庫支出金、県支出金、支払基金交付金への償還金として支出しました。

(1) 保険料還付金	92,098,487 円
(2) 還付加算金	425,900 円
(3) 後期高齢者医療給付費国庫負担金	5,699,565,649 円
(4) 後期高齢者医療高額医療費国庫負担金	10,358,723 円
(5) 後期高齢者医療財政調整交付金	370,197 円
(6) 後期高齢者医療災害臨時特例補助金	229,000 円
(7) 高齢者医療制度事業費補助金(健康診査事業分)	7,726,000 円
(8) 支払基金後期高齢者交付金	232,876,024 円

< 参 考 资 料 >

神奈川県及び全国における後期高齢者被保険者数及び人口等の推移 (単位：人)

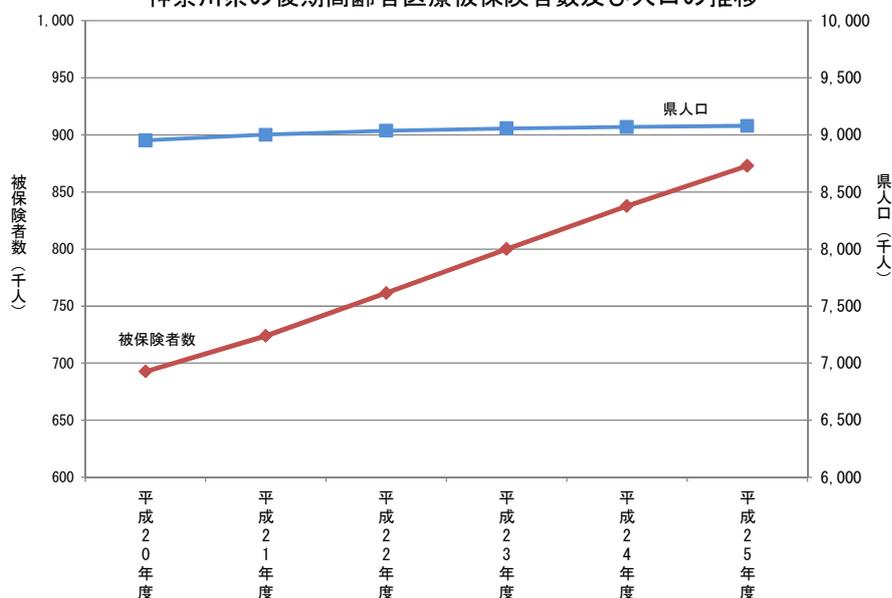
	平成 20 年度	平成 21 年度	平成 22 年度	平成 23 年度	平成 24 年度	平成 25 年度
県人口 (年度平均)	8,952,448	9,001,291	9,037,171	9,058,006	9,069,995	9,079,612
県被保険者数 (年度平均)	692,553	723,940	761,499	800,056	837,721	872,829
県人口に占める割合	7.74%	8.04%	8.43%	8.83%	9.24%	9.61%
全国人口 (年度平均)	127,667,279	127,655,396	128,029,673	127,741,805	127,495,923	127,275,880
全国被保険者数 (年度平均)	13,210,116	13,615,897	14,059,915	14,483,835	14,904,992	—
全国人口に占める割合	10.35%	10.67%	10.98%	11.34%	11.69%	—

(注 1) 県人口は、神奈川県ホームページに掲載されている『神奈川県人口統計調査』により、また 全国人口は、総務省統計局ホームページに掲載されている『人口推計』により得られた数値で年度平均を計算したものです。

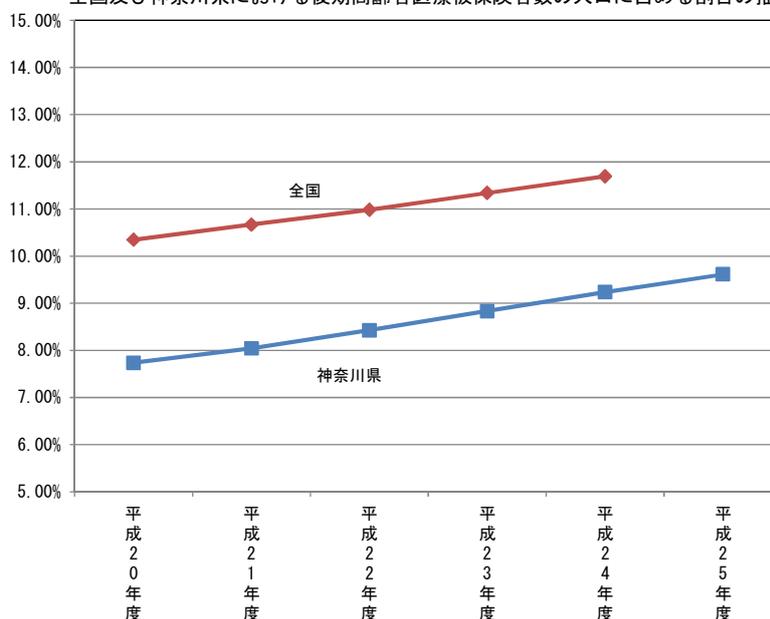
(注 2) 県及び全国の被保険者数は、厚生労働省ホームページに掲載されている『後期高齢者医療事業状況報告 第 2 表 都道府県別医療費の状況』から得られた数値です。なお、平成 25 年度は、平成 26 年 7 月現在において未発表で、平成 25 年度の県被保険者数は、当広域連合が集計した段階のものです。

(注 3) 平成 20 年度の被保険者数は、平成 20 年 4 月から平成 21 年 2 月までの 11 カ月分に係るものです。

神奈川県の後期高齢者医療被保険者数及び人口の推移



全国及び神奈川県における後期高齢者医療被保険者数の人口に占める割合の推移

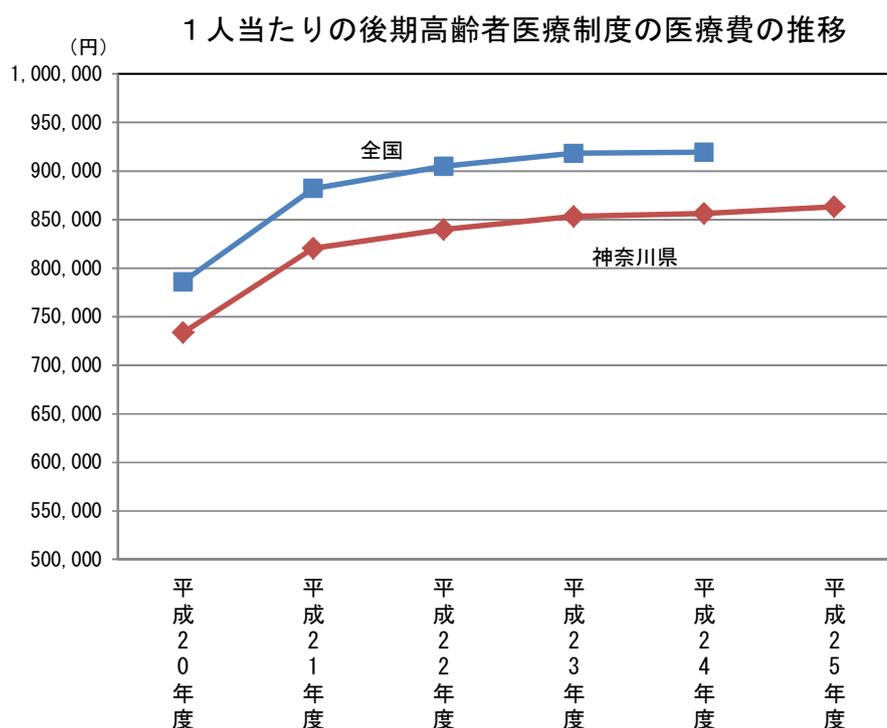


神奈川県及び全国における1人当たりの後期高齢者医療制度の医療費の推移 (単位：円)

	平成20年度	平成21年度	平成22年度	平成23年度	平成24年度	平成25年度
神奈川県	733,530	820,437	839,844	853,262	856,200	863,346
全国	785,904	882,118	904,795	918,206	919,452	—

(注1) 数値は、厚生労働省ホームページに掲載されている『後期高齢者医療事業状況報告 第2表 都道府県別医療費の状況』から得られたものです。なお、平成25年度は、平成26年7月現在において未発表で、平成25年度の神奈川県の数値は、当広域連合が集計した段階のものです。

(注2) 平成20年度は、平成20年4月から平成21年2月までの11カ月分に係るものです。





26 神広監第10号
平成26年7月25日

神奈川県後期高齢者医療広域連合
広域連合長 林 文子 様

神奈川県後期高齢者医療広域連合

監査委員 森 高繁



監査委員職務執行者 粕谷 葉子



平成25年度神奈川県後期高齢者医療広域連合一般会計・後期高齢者医療特別会計歳入歳出決算審査意見について

地方自治法（昭和22年法律第67号）第292条において準用する第233条第2項の規定により審査に付された平成25年度神奈川県後期高齢者医療広域連合一般会計・後期高齢者医療特別会計歳入歳出決算及び証書類その他政令で定める書類を審査したので、その結果について、次のとおり意見を提出する。

平成25年度

神奈川県後期高齢者医療広域連合
一般会計・後期高齢者医療特別会計
歳入歳出決算審査意見書

神奈川県後期高齢者医療広域連合監査委員

平成25年度神奈川県後期高齢者医療広域連合一般会計・後期高齢者医療特別会計歳入歳出決算の審査意見

第1 審査の対象

- (1) 一般会計歳入歳出決算書・歳入歳出決算事項別明細書・実質収支に関する調書
- (2) 後期高齢者医療特別会計歳入歳出決算書・歳入歳出決算事項別明細書・実質収支に関する調書
- (3) 財産に関する調書

第2 審査の期間

平成26年6月1日から平成26年7月25日まで

第3 審査の方法

平成25年度一般会計及び後期高齢者医療特別会計決算の審査に当たっては、監査実施計画書に基づき、決算計数が正確であるか、予算の執行が適正かつ効率的に行われているかといった点を検証するため、関係帳票類との照合等を行うとともに、必要に応じて関係職員に資料提出や説明を求め、さらに例月現金出納検査の提出資料も参考にして審査した。

第4 審査の結果

審査に付された各会計歳入歳出決算書、同事項別明細書、実質収支に関する調書及び財産に関する調書の計数は、いずれも正確であると認められた。

歳入歳出予算の執行は、全体としては適正かつ効率的に施行されていると認められた。

第5 審査の概要

1 歳入歳出決算書及び同事項別明細書の審査

(1) 総括

ア 決算状況

平成25年度一般会計及び後期高齢者医療特別会計の決算状況は、次表のとおりである。

(単位：円)

区分	予算現額	歳入	歳出	歳入歳出差引額	
総額	737,585,804,000	727,277,352,085	706,824,482,770	20,452,869,315	
内訳	一般会計	2,295,629,000	2,295,612,838	2,090,091,881	205,520,957
	後期高齢者医療特別会計	735,290,175,000	724,981,739,247	704,734,390,889	20,247,348,358

本年度は、予算現額 737,585,804,000 円に対し

歳入 727,277,352,085 円 (予算現額に対する割合 98.60%)

歳出 706,824,482,770 円 (予算現額に対する割合 95.83%)

差引額は 20,452,869,315 円 である。

イ 前年度との比較

決算収支の前年度との比較は、次表のとおりである。

決算収支年度別比較表

(単位：円・%)

区分	平成25年度	平成24年度	増減額	増減率	
歳入	727,277,352,085	678,556,317,890	48,721,034,195	7.18	
歳出	706,824,482,770	670,244,096,926	36,580,385,844	5.46	
歳入歳出差引額 A	20,452,869,315	8,312,220,964	12,140,648,351	146.06	
内訳	一般会計	205,520,957	308,035,325	△ 102,514,368	△ 33.28
	後期高齢者医療特別会計	20,247,348,358	8,004,185,639	12,243,162,719	152.96
翌年度に繰り越すべき財源 B	0	0	0	-	
内訳	一般会計	0	0	0	-
	後期高齢者医療特別会計	0	0	0	-
実質収支 C(=A-B)	20,452,869,315	8,312,220,964	12,140,648,351	146.06	
単年度収支 C-(前年度C)	12,140,648,351	6,986,032,657	5,154,615,694	73.78	

(注) 増減率については、小数点以下第3位を四捨五入している。

決算額を前年度と比較すると、歳入額は 48,721,034,195 円（7.18%）の増、歳出額は 36,580,385,844 円（5.46%）の増であった。

一般会計と後期高齢者医療特別会計を合わせた歳入歳出差引額は 20,452,869,315 円で、翌年度に繰り越すべき財源がないため、実質収支も同額となっている。

なお、この中には前年度の繰越額 8,312,220,964 円が含まれており、これを差し引いた単年度収支は 12,140,648,351 円となっている。

（２） 一般会計

ア 歳入

歳入予算の款別執行状況は、次表のとおりである。

（単位：円・%）

区 分	予算現額 A	調定額 B	収入済額 C	予算現額と収入済額との比較 C-A	収入未済額	不納欠損額	収入率 C/A	収入済額に係る 構成比
分担金及び負担金	1,771,684,000	1,771,684,000	1,771,684,000	0	0	0	100.00	77.18
国庫支出金	210,483,000	210,745,508	210,745,508	262,508	0	0	100.12	9.18
財産収入	45,000	122,292	122,292	77,292	0	0	271.76	0.01
繰入金	5,281,000	4,692,882	4,692,882	△ 588,118	0	0	88.86	0.20
繰越金	308,035,000	308,035,325	308,035,325	325	0	0	100.00	13.42
諸収入	101,000	332,831	332,831	231,831	0	0	329.54	0.01
計	2,295,629,000	2,295,612,838	2,295,612,838	△ 16,162	0	0	100.00	100.00

（注）収入率及び収入済額に係る構成比については、小数点以下第3位を四捨五入している。また、端数調整していないため、合計等と一致しない場合がある。

収入済額は、2,295,612,838 円であり、前年度の 2,649,598,359 円に比べ、353,985,521 円（13.36%）の減であった。収入済額が減少した主な理由としては、分担金及び負担金が 195,149,000 円、繰越金が 108,350,711 円減少したためである。

予算現額（2,295,629,000 円）に対する収入率は 100.00%である。

また、収入未済額及び不納欠損額は 0 円である。

イ 歳出

歳出予算の款別執行状況は、次表のとおりである。

(単位：円・%)

区 分	予算現額 A	支出済額 B	翌年度繰越額 C	不 用 額 A - (B+C)	執行率 B / A	支出済額 に係る 構成比
議 会 費	1,452,000	994,929	0	457,071	68.52	0.05
総 務 費	2,284,176,000	2,089,096,952	0	195,079,048	91.46	99.95
民 生 費	1,000	0	0	1,000	0.00	0.00
予 備 費	10,000,000	0	0	10,000,000	0.00	0.00
計	2,295,629,000	2,090,091,881	0	205,537,119	91.05	100.00

(注) 執行率及び支出済額に係る構成比については、小数点以下第3位を四捨五入している。また、端数調整していないため、合計等と一致しない場合がある。

支出済額は、2,090,091,881円であり、前年度の2,341,563,034円に比べ、251,471,153円(10.74%)の減であった。支出済額が減少した主な理由としては、総務費が249,592,997円減少したためである。

予算現額(2,295,629,000円)に対する執行率は91.05%であり、翌年度に繰り越すべき額は0円であったため、205,537,119円が不用額となった。

総務費の主な内訳は、電算システム関係費593,928,638円、広域連合事業費負担金314,598,074円、医療費適正化事業費286,624,000円、高齢者医療管理費215,295,928円、給付関係事業費213,541,592円であり、これらで総務費の77.74%を占めている。

(3) 後期高齢者医療特別会計

ア 歳入

歳入予算の款別執行状況は、次表のとおりである。

(単位：円・%)

区 分	予算現額 A	調定額 B	収入済額 C	予算現額と収入済額との比較 C-A	収入未済額	不納欠損額	収入率 C/A	収入済額に係る構成比
市町村支出金	144,161,941,000	143,384,211,601	143,384,211,601	△ 777,729,399	0	0	99.46	19.78
国庫支出金	202,102,013,000	206,483,704,013	206,483,704,013	4,381,691,013	0	0	102.17	28.48
県支出金	59,879,218,000	54,289,056,000	54,289,056,000	△ 5,590,162,000	0	0	90.66	7.49
支払基金交付金	314,586,763,000	305,947,614,000	305,947,614,000	△ 8,639,149,000	0	0	97.25	42.20
特別高額医療費 共同事業交付金	190,643,000	178,183,819	178,183,819	△ 12,459,181	0	0	93.46	0.02
財産収入	1,492,000	532,769	532,769	△ 959,231	0	0	35.71	0.00
繰入金	5,955,773,000	5,903,845,271	5,903,845,271	△ 51,927,729	0	0	99.13	0.81
繰越金	8,004,186,000	8,004,185,639	8,004,185,639	△ 361	0	0	100.00	1.10
県財政安定化 基金借入金	1,000	0	0	△ 1,000	0	0	0.00	0.00
諸収入	408,145,000	790,429,155	790,406,135	382,261,135	23,020	0	193.66	0.11
計	735,290,175,000	724,981,762,267	724,981,739,247	△ 10,308,435,753	23,020	0	98.60	100.00

(注) 収入率及び収入済額に係る構成比については、小数点以下第3位を四捨五入している。また、端数調整していないため、合計等と一致しない場合がある。

収入済額は、724,981,739,247 円であり、前年度の 675,906,719,531 円に比べ、49,075,019,716 円 (7.26%) の増であった。収入済額が増加した主な理由としては、国庫支出金が 15,618,371,679 円、支払基金交付金が 14,178,466,433 円、市町村支出金が 11,786,060,775 円、繰越金が 7,094,383,368 円増加したためである。

予算現額 (735,290,175,000 円) に対する収入率は 98.60% である。

また、収入未済額は 23,020 円で、雑入 (返納金) において発生している。

不納欠損額は 0 円である。

イ 歳出

歳出予算の款別執行状況は、次表のとおりである。

(単位：円・%)

区 分	予算現額 A	支出済額 B	翌年度繰越額 C	不 用 額 A - (B+C)	執行率 B/A	支出済額 に係る 構成比
保 険 給 付 費	723,466,502,000	693,374,394,733	0	30,092,107,267	95.84	98.39
県財政安定化基金 拠 出 金	618,450,000	590,721,000	0	27,729,000	95.52	0.08
特別高額医療費 共 同 事 業 拠 出 金	190,643,000	151,911,168	0	38,731,832	79.68	0.02
保 健 事 業 費	2,195,255,000	1,965,836,239	0	229,418,761	89.55	0.28
基 金 積 立 金	2,608,837,000	2,607,877,769	0	959,231	99.96	0.37
公 債 費	10,000,000	0	0	10,000,000	0.00	0.00
諸 支 出 金	6,200,488,000	6,043,649,980	0	156,838,020	97.47	0.86
計	735,290,175,000	704,734,390,889	0	30,555,784,111	95.84	100.00

(注) 執行率及び支出済額に係る構成比については、小数点以下第3位を四捨五入している。また、端数調整していないため、合計等と一致しない場合がある。

支出済額は、704,734,390,889 円であり、前年度の 667,902,533,892 円に比べ、36,831,856,997 円 (5.51%) の増であった。支出済額が増加した主な理由としては、保険給付費が 34,162,287,963 円増加したことや、諸支出金が 5,779,417,098 円増加したためである。

予算現額 (735,290,175,000 円) に対する執行率は 95.84% であり、翌年度に繰り越すべき額は 0 円であったため、30,555,784,111 円が不用額となった。

保険給付費の内訳は、療養給付費等 (療養給付費、療養費等、高額療養費、高額介護合算療養費) 689,144,486,699 円、審査支払手数料 1,948,058,034 円、葬祭費 2,281,850,000 円である。

2 実質収支に関する調書の審査

(1) 様式及び計数の審査

審査に付された実質収支に関する調書は、適法に作成されており、記載された金額は正確であると認められた。

ア 一般会計

実 質 収 支 額

(単位：千円)

歳入歳出差引額 (形式収支) A	翌年度に繰り越すべき財源 B			実質収支額 A－B
	継 続 費 逡次繰越額	繰越明許費 繰 越 額	事故繰越し 繰 越 額	
205,521	0	0	0	205,521

イ 後期高齢者医療特別会計

実 質 収 支 額

(単位：千円)

歳入歳出差引額 (形式収支) A	翌年度に繰り越すべき財源 B			実質収支額 A－B
	継 続 費 逡次繰越額	繰越明許費 繰 越 額	事故繰越し 繰 越 額	
20,247,348	0	0	0	20,247,348

(注) 「歳入歳出差引額(形式収支)」の額は、千円未満の端数を四捨五入した歳入総額と歳出総額の差を記載している。

(2) 繰越しの適否及び繰越財源の確認

予算の繰越しはない。

3 財産に関する調書の審査

広域連合事務局において、平成25年度中に公有財産、重要な物品及び債権の取得はなかったため、該当する財産はない。

基金のうち、後期高齢者医療療養給付費等支払準備基金は、後期高齢者医療特定期間内の財政の均衡を図るために設置されたものである。平成25年度末の現在高は 3,304,527,211 円となっている。

後期高齢者医療制度臨時特例基金は、被扶養者であった被保険者及び所得の低い被保険者の保険料減額、後期高齢者医療制度に関する説明会の開催及び周知広報並びにきめ細やかな相談を実施するための体制整備を行い、制度の円滑な運営を図ることを目的とするものである。平成25年度末の現在高は 184,295,622 円となっている。

財政調整基金は被保険者証の一斉更新業務を行うための臨時的経費が2年毎に必ず発生するところ、この経費については市町村負担金に上乗せすることから、隔年で負担金が大幅に増減してしまうため、各年度の共通経費の平準化と安定した財政運営を目的として平成24年度に設置されたものである。平成25年度末の現在高は 520,982,916 円となっている。

後期高齢者医療療養給付費等支払準備基金

区 分	平成 2 4 年度末 現在高 A (H25. 3. 31現在)	決算年度中増減額 B		平成 2 5 年度末 現在高 A + B (H26. 3. 31現在)
		積立額	取崩額	
現 金	2,947,054,489	357,472,722		3,304,527,211
		2,607,477,211	△ 2,250,004,489	

後期高齢者医療制度臨時特例基金

区 分	平成 2 4 年度末 現在高 A (H25. 3. 31現在)	決算年度中増減額 B		平成 2 5 年度末 現在高 A + B (H26. 3. 31現在)
		積立額	取崩額	
現 金	3,841,773,728	△ 3,657,478,106		184,295,622
		400,558	△ 3,657,878,664	

財政調整基金

区 分	平成 2 4 年度末 現在高 A (H25. 3. 31現在)	決算年度中増減額 B		平成 2 5 年度末 現在高 A + B (H26. 3. 31現在)
		積立額	取崩額	
現 金	223,544,102	297,438,814		520,982,916
		297,438,814	0	

意見

平成25年度神奈川県後期高齢者医療広域連合一般会計・後期高齢者医療特別会計における決算審査の状況については以上のとおりである。

平成25年度決算に係る審査を行った結果、広域連合事務局は所管の事務事業について法令等を遵守し、全体としては適正かつ効率的に処理されていると認められた。

会計別に見てみると、一般会計においては、予算総額が22億9,562万9千円、歳入歳出差引残額が2億552万957円となった。これは、歳入については、市町村からの分担金及び負担金などを予算どおりに収入したが、歳出については、一般競争入札の積極的な活用等、事務的経費の効率的な執行に努めた結果、総務費の高齢者医療関係費等の支出が予算額を下回ったことなどにより生じたものである。

後期高齢者医療特別会計においては、予算総額が7,352億9,017万5千円、歳入歳出差引残額が202億4,734万8,358円となった。これは、約142億円が負担金の精算分として、翌年度に国等へ返還するものであり、残りの約60億円は療養給付費等の支出が予算額を下回ったことなどにより生じたものである。

また、滞納金等の収納においては、市町村と連携し、積極的な徴収に努めたことにより、予算額を上回る収入があった。今後も積極的な歳入の確保に努めるとともに、事業の執行に当たっては限りある財源を有効に活用し、歳入歳出両面についての改善を図り、規律ある財政運営を図られたい。

現在、社会保障制度改革国民会議等において、後期高齢者医療制度を含めた医療保険制度全体の在り方について議論された結果、持続可能な社会保障制度の確立を図るための改革の推進に関する法律が制定され、現行制度を維持しつつ、必要に応じ、見直しに向けた検討を行うものと定められたが、高齢化のより一層の進行により、今後も厳しい財政運営が続くことが予想される。そのような状況の中で神奈川県後期高齢者医療広域連合としては、被保険者の方々安心して医療サービスを受け続けることができるよう、国、県及び市町村との連携、協力を今まで以上に図りながら、現制度の安定した運営を実施するため、より一層尽力されたい。

議案書（平成二十六年八月二十一日）
神奈川県後期高齢者医療広域連合